

VI 水道・電気・ガス

1. 上水道事業の推移

(各年度3月末現在)

	平成26年度	平成27年度	平成28年度	平成29年度
総人口 (人)	80,867	81,467	82,148	82,769
総世帯数 (戸)	30,003	30,597	31,142	31,725
給水人口 (人)	80,767	81,376	82,059	82,679
給水戸数 (戸)	32,367	32,917	33,257	33,520
普及率 (%)	99.9	99.9	99.9	99.9
年間配水量 (m ³)	9,291,469	9,341,205	9,455,888	9,570,602
年間有収水量 (m ³)	8,471,550	8,601,277	8,719,970	8,663,981
1日最大配水量 (m ³)	28,796	28,174	27,762	27,920
1日平均有収水量 (m ³)	23,210	23,501	23,890	23,737
1日1人平均有収水量 (ℓ)	287	289	291	287
有収率 (%)	91.2	92.1	92.2	90.5
配水管総延長 (m)	404,616	407,383	410,140	412,670
給水収益 (千円)	1,146,813	1,176,480	1,216,079	1,204,739
総費用 (千円)	1,488,875	1,394,139	1,427,191	1,448,741
総収益 (千円)	1,493,147	1,498,222	1,556,928	1,508,875

(資料：市上下水道事業所)

※普及率は市内人口に対する給水人口の割合で、給水人口／3月末現在人口

※1日1人平均有収水量＝1日平均有収水量／給水人口×1,000

2. 下水道の整備状況

(1) 公共下水道の状況

(各年4月1日現在) (単位：ha、人、%)

	事業認可		整備状況				
	処理区域	処理人口	整備面積	処理区域内人口	水洗化人口	普及率	水洗化率
平成26年	1,644	71,570	1,543.5	75,232	72,637	93.9	96.6
平成27年	1,644	71,570	1,543.9	76,005	73,683	94.0	96.9
平成28年	1,772	72,739	1,570.9	77,479	75,158	95.1	97.0
平成29年	1,772	72,739	1,571.4	78,228	75,993	95.2	97.1
平成30年	1,867	74,440	1,573.0	78,884	76,724	95.3	97.3

(資料：市上下水道事業所)

(2) 農業集落排水事業の状況

整備地区名 小浜、新庄服部、幸津川、立田、今浜、水保の6地区

6地区合計

(各年4月1日現在) (単位：人、%)

	計画人口	現況人口	供用人口	水洗化率
平成26年	7,000	4,750	4,336	91.3
平成27年	7,000	4,736	4,335	91.5
平成28年	5,920	3,864	3,532	91.4
平成29年	5,920	3,797	3,485	91.8
平成30年	5,920	3,761	3,446	91.6

※現況人口は、処理区域内人口とする

(資料：市上下水道事業所)

※水洗化率は供用人口／現況人口×100

※平成27年までは8地区

3. 電灯・電力需要戸数および消費量

(各年3月末現在) (単位：口、千kWh)

	需 要 口 数				消 費 量			
	総 数	電 灯	電 力	そ の 他	総 量	電 灯	電 力	そ の 他
平成24年度	44,431	40,576	3,712	143	203,209	181,288	20,550	1,371
平成25年度	44,960	41,138	3,623	199	201,056	179,248	20,248	1,559
平成26年度	45,391	41,687	3,537	167	192,876	172,479	19,014	1,384
平成27年度	46,097	42,438	3,488	171	185,989	166,797	17,892	1,300
平成28年度	※ 非 開 示				※ 非 開 示			

(資料：関西電力株式会社滋賀支社)

※「電灯」とは、定額電灯、従量電灯、公衆街路灯、時間帯別電灯

※「電力」とは、深夜電力、高圧電力、低圧電力、業務用電力 大口電力、事業用電力

※「その他」とは、臨時的なもの（建設工事に用、臨時電灯・電力、農事用電力等）

※いずれの項目においても、特定規模分は含まない

※電力自由化の進展およびライセンス制導入による系統情報の公開に関するガイド

ライン(経済産業省資源エネルギー庁「系統情報の公表の考え方」)に沿い、平成28年
年度分より非開示

4. 都市ガス需要戸数および需要量 (3月末現在)

(単位：戸、万 m^3)

	需 要 戸 数 (戸)			需 要 量 (万 m^3)		
	総 数	家 庭 用	そ れ 以 外	総 数	家 庭 用	そ れ 以 外
平成25年度	3,928	3,839	89	5,773	207	5,566
平成26年度	4,257	4,155	102	5,490	226	5,264
平成27年度	4,685	4,558	127	4,932	230	4,703
平成28年度	5,027	4,896	131	4,774	254	4,520
平成29年度	5,410	5,260	150	4,648	278	4,370

(資料：大阪ガス株式会社)

※需要戸数は各年度3月末現在、消費量は各年度中の数値

※消費量は単位未満の四捨五入のため、総数と合致しない場合がある

※平成28年度より区分を変更しています

1. 医療施設の状況

(各年3月末現在) (単位: 施設)

	総数		病院		一般診療所		歯科診療所	薬局
	施設数	病床数	施設数	病床数	施設数	病床数		
平成26年	127	875	3	840	61	35	32	31
平成27年	127	857	3	840	62	17	31	31
平成28年	130	857	3	840	62	17	32	33
平成29年	133	857	3	840	64	17	31	35
平成30年	143	854	3	840	64	14	30	36

(資料: 滋賀県南部健康福祉事務所/草津保健所)

2. 医療従事者の状況

(隔年12月末現在) (単位: 人)

	総数	医師	歯科医師	薬剤師	保健師	助産師	看護師	准看護師
平成24年	1,463	212	44	182	30	25	905	65
平成26年	1,474	217	46	176	30	19	926	60
平成28年	1,830	229	49	187	110	24	1,027	204

(資料: 医師・歯科医師・薬剤師調査、保健師・助産師・看護師等従事者届)

※医師・歯科医師・薬剤師については、医療従事者のみでなく総数

3. 環境衛生関係営業施設の状況

(各年3月末現在) (単位: 施設)

	総数	旅館等	公衆浴場	興行場	理容所	美容所	クリーニング所	
							クリーニング所	取次店
平成26年	320	43	8	1	56	134	15	63
平成27年	319	41	8	1	55	138	14	62
平成28年	329	41	8	1	56	145	14	64
平成29年	335	41	8	1	59	149	14	63
平成30年	346	41	9	1	60	158	14	63

(資料: 滋賀県南部健康福祉事務所/草津保健所)

※旅館等 旅館 (28) ホテル (11) 簡易 (1) 下宿 (1) (計41)

4. 食品衛生営業施設の状況

	総数	飲食店	喫茶店	菓子製造	アイス類製造	食肉販売	魚介類販売	魚介ねり製品製造	清涼飲料製造	氷雪製造	添加物製造
平成25年	1,265	613	189	103	14	71	69	1	1	2	1
平成26年	1,219	609	166	105	12	71	67	1	1	1	1
平成27年	1,147	567	165	98	12	66	62	1	1	-	1
平成28年	1,135	585	133	99	10	73	68	1	1	-	1
平成29年	1,197	601	142	114	9	77	77	1	1	-	1
平成30年	1,246	625	147	119	10	79	80	1	1	0	1

5. 予防接種実施状況

(各年3月末現在) (単位：人)

	4種混合 (百日ぜき・ジフテリア・破傷風・ポリオ)	3種混合 (百日ぜき・ジフテリア・破傷風)	2種混合 (ジフテリア・破傷風)	BCG	急性灰白髄炎		不活化ポリオ	日本脳炎		高齢者インフルエンザ	水痘
					上半期	下半期		第Ⅰ期	第Ⅱ期		
平成25年	2,594	1,082	610	767	-	-	1,361	3,466	409	8,189	-
平成26年	3,261	239	801	828	-	-	613	3,451	495	8,870	1,652
平成27年	3,454	1	793	883	-	-	107	3,068	708	8,928	1,873
平成28年	3,423	-	855	842	-	-	41	2,996	997	9,538	1,672
平成29年	3,260	-	835	809	-	-	23	3,138	1,093	9,570	1,643

※急性灰白髄炎(生ポリオ)は平成24年度途中で中止

※4種混合、不活化ポリオは平成24年度から実施

※水痘は平成26年10月から実施

麻しん・風しん				麻しん				風しん			
第1期	第2期	第3期	第4期	第1期	第2期	第3期	第4期	第1期	第2期	第3期	第4期
905	909	-	-	-	-	-	-	-	-	-	-
848	994	-	-	-	-	-	-	-	-	-	-
867	943	-	-	-	-	-	-	-	-	-	-
847	978	-	-	-	-	-	-	-	-	-	-
845	938	-	-	-	1	-	-	-	-	-	-

※麻しん・風しんの第3期、第4期は平成20年から24年まで

高齢者肺炎球菌	ヒブ	小児用肺炎球菌	子宮頸がん予防	B型肝炎
-	3,712	3,589	215	-
1,686	3,517	3,518	11	-
1,558	3,397	3,414	20	-
1,855	3,346	3,344	2	1,350
2,069	3,243	3,259	7	2,499

(資料：市すこやか生活課)

※高齢者肺炎球菌、水痘は、平成26年10月から実施

※ヒブ、小児用肺炎球菌、子宮頸がん予防は、平成23年2月から実施

※B型肝炎は、平成28年10月から実施

(各年3月末現在) (単位：許可数)

乳製品製造	食肉処理	そうざい製造	食品製造 かん詰・ びん詰	めん類製造	豆腐製造	乳類販売	食品の冷蔵・凍蔵	みそ製造	しょう油製造	酒類製造	氷雪販売	ソース類製造業
1	-	30	1	2	3	159	-	-	2	-	1	2
1	-	33	1	3	2	140	1	-	2	-	1	2
1	-	33	1	3	1	127	1	1	2	-	1	2
1	-	34	1	4	1	116	1	1	2	-	1	2
1	-	38	1	4	0	122	1	1	2	-	1	2
1	-	41	1	4	0	125	2	1	3	-	1	3

(資料：滋賀県南部健康福祉事務所/草津保健所)

6. 健康診査受診者の状況

(各年3月末現在) (単位：人)

	乳 幼 児 健 康 診 査						結 核			
	総 数	4か月児	10か月児	1歳	2歳	3歳	学校・施設		一 般	
				6か月児	6か月児	6か月児	受診者	要再診者	受診者	要再診者
平成25年	4,543	867	866	954	935	921	575	6	6,719	282
平成26年	4,376	812	826	861	933	944	614	4	6,878	250
平成27年	4,305	819	869	840	866	911	628	2	5,732	216
平成28年	4,210	828	795	867	864	856	641	3	3,652	105
平成29年	4,191	800	811	844	868	868	601	4	3,613	116

※結核の学校・施設は幼・小・中の職員

基本健康診査	39歳以下健診	特定健診	75歳以上健診	医療保険未加入者健診
-	148	4,106	2,657	6
-	137	4,353	2,709	4
-	214	4,297	413	4
-	188	4,105	436	3
-	221	4,080	660	6

胃がん		子宮がん		乳がん		大腸がん		肺がん	
受診者	精検者	受診者	精検者	受診者	精検者	受診者	精検者	受診者	精検者
681	34	2,283	39	1,059	78	4,446	340		
564	32	2,424	40	1,271	109	4,480	344		
562	118	2,081	26	1,306	95	4,054	257		
458	29	1,807	28	1,202	59	3,533	223	577	31
547	30	2,386	42	1,508	65	3,324	195	940	45

(資料：市すこやか生活課、市教育委員会事務局学校教育課)

7. 死因別死亡状況

	総数	悪性新生物	脳血管疾患	心疾患	肺炎及び 気管支炎	腎不全
平成25年	482	152	41	57	57	10
平成26年	528	156	37	67	81	8
平成27年	571	167	47	76	42	9
平成28年	537	170	38	77	45	11
平成29年	616	180	52	96	29	12

(単位：人)

	肝疾患及び肝 硬変	糖尿病	高血圧性疾患	老 衰	不慮の事故	自殺	その他
平成25年	6	3	2	22	23	8	101
平成26年	1	3	5	24	31	13	102
平成27年	5	3	2	46	24	18	132
平成28年	9	7	2	28	23	8	119
平成29年	4	6	4	35	18	11	169

(資料：滋賀県南部健康福祉事務所/草津保健所)

8. 妊娠期間別死産状況

(単位：人、%)

	総数	満22週 未満	満22～ 23週	満24～ 27週	満28～ 31週	満32～ 35週	満36～ 39週	満40週 以上	死 産 率		
									守山市	滋賀県	国
平成25年	18	15	1	-	-	-	2	-	20.9	19.6	22.9
平成26年	12	10	-	-	2	-	-	-	14.1	17.3	22.9
平成27年	23	18	1	1	1	-	2	-	27.2	19.7	22.0
平成28年	13	9	2	2	-	-	-	-	15.4	17.3	21.0
平成29年	16	9	1	2	-	1	2	1	19.4	17.3	21.1

(資料：滋賀県南部健康福祉事務所/草津保健所)

9. ごみ処理とその内訳

(単位：t)

		平成25年度	平成26年度	平成27年度	平成28年度	平成29年度
焼却	家庭系	8,828	8,959	8,808	8,742	8,792
	事業系	4,689	4,794	4,756	4,598	4,342
	公共	194	43	62	78	79
	計	13,711	13,796	13,626	13,418	13,213
破砕	家庭系	2,936	2,836	3,002	2,936	3,065
	事業系	981	1,087	1,433	1,383	1,368
	公共	455	408	364	394	423
	計	4,372	4,331	4,799	4,713	4,856
直接埋立	家庭系	-	-	-	-	-
	事業系	-	-	-	-	-
	公共	-	-	-	-	-
ごみ総量 (資源物を除く)	家庭系	11,764	11,795	11,810	11,678	11,857
	事業系	5,670	5,881	6,189	5,981	5,710
	公共	649	451	426	472	502
	ペットボトル・ スプレー缶	-	-	-	11	13
	使い捨てライター	-	-	-	1	1
	使用済小型家電	-	-	-	1	1
	計	18,083	18,127	18,425	18,144	18,084
資源物	6,550	6,219	6,148	5,911	5,690	
ごみ総量 (資源物を含む)	24,633	24,346	24,573	24,055	23,774	

(資料：市ごみ減量推進課)

10. し尿等処理状況 (単位：kl)

	処 理 量
平成25年度	6,719
平成26年度	6,591
平成27年度	6,290
平成28年度	5,856
平成29年度	4,931

(資料：市ごみ減量推進課)

11. 公害苦情状況

(単位：件)

	総数	典 型 7 公 害								典型 7公害 以外の 苦情	解決 件数
		計	大気 汚染	水質 汚濁	土壌 汚染	騒音	振動	地盤 沈下	悪臭		
平成25年度	37	37	12	19	0	4	1	0	1	0	37
平成26年度	38	38	10	21	0	2	0	0	4	1	38
平成27年度	35	34	3	20	0	7	0	0	4	1	35
平成28年度	45	42	10	19	0	7	0	0	6	3	45
平成29年度	34	32	7	15	0	8	0	0	2	2	34

(資料：市環境政策課)

12. 市民病院利用状況

		平成 25年度	平成 26年度	平成 27年度	平成 28年度	平成 29年度	平成29年 4月	平成29年 5月	平成29年 6月
総 数	入院	53,469	60,492	61,546	62,257	59,973	4,900	5,087	4,891
	外来	85,544	85,839	83,953	82,497	81,362	6,087	6,664	7,054
内 科	入院	27,626	17,365	15,953	17,187	12,861	1,231	1,345	1,116
	外来	27,675	25,266	23,611	25,989	26,461	1,645	1,951	2,240
呼吸器科	入院	-	-	-	-	-	-	-	-
	外来	1,275	1,492	1,469	1,437	1,300	115	122	117
小児科	入院	1,272	1,219	1,183	1,103	1,095	69	52	91
	外来	9,843	10,291	10,586	10,127	9,937	768	824	840
外 科	入院	4,357	5,225	7,755	4,984	8,165	594	545	647
	外来	5,802	7,128	7,934	6,443	5,859	423	403	512
整形外科	入院	6,962	7,796	7,482	9,888	9,563	721	830	744
	外来	10,101	10,286	9,909	10,025	9,688	824	929	840
形成外科	入院	-	-	-	-	-	-	-	-
	外来	1,747	1,432	1,252	-	-	-	-	-
皮膚科	入院	-	-	-	-	-	-	-	-
	外来	2,220	2,183	2,151	2,262	2,126	150	167	224
泌尿器科	入院	-	-	-	-	-	-	-	-
	外来	1,997	1,978	1,887	1,994	1,943	155	180	170
脳神経外科	入院	-	-	-	-	11	-	2	9
	外来	1,037	992	1,160	989	1,049	91	115	93
眼 科	入院	2	8	-	-	36	-	-	-
	外来	1,845	1,798	1,626	1,621	1,327	129	104	137
リハビリテーション科	入院	-	-	-	-	-	-	-	-
	外来	5,115	7,063	7,079	7,426	6,671	641	643	686
放射線科	入院	-	-	-	-	-	-	-	-
	外来	353	586	426	782	805	75	66	81
人工透析	入院	-	-	-	-	-	-	-	-
	外来	16,249	15,045	14,539	13,402	14,196	1,071	1,160	1,114
麻酔科	入院	-	-	-	-	-	-	-	-
	外来	285	299	324	-	-	-	-	-
医療療養	入院	13,250	28,879	29,173	29,095	28,242	2,285	2,313	2,284
	外来	-	-	-	-	-	-	-	-

※延人数

(単位：人)

平成29年 7月	平成29年 8月	平成29年 9月	平成29年 10月	平成29年 11月	平成29年 12月	平成30年 1月	平成30年 2月	平成30年 3月
5,281	5,295	4,745	4,913	5,023	5,114	5,053	4,706	4,965
6,839	7,143	6,574	7,169	7,342	7,331	6,682	6,234	6,243
1,125	1,265	1,058	1,024	992	1,054	1,036	873	742
2,257	2,317	2,107	2,486	2,607	2,547	2,165	2,142	1,997
-	-	-	-	-	-	-	-	-
140	89	87	85	107	100	120	107	111
73	79	75	112	167	118	89	88	82
733	799	733	802	899	1,045	866	791	837
725	578	577	625	761	831	800	710	772
554	563	490	533	515	540	473	433	420
834	886	746	759	792	640	782	855	974
809	885	770	814	858	756	805	717	681
-	-	-	-	-	-	-	-	-
-	-	-	-	-	-	-	-	-
-	-	-	-	-	-	-	-	-
211	196	180	167	165	163	165	143	195
-	-	-	-	-	-	-	-	-
137	171	143	174	141	162	174	149	187
-	-	-	-	-	-	-	-	-
79	104	98	76	105	81	72	67	68
-	-	7	-	7	8	-	14	-
109	119	110	90	92	111	98	110	118
-	-	-	-	-	-	-	-	-
618	625	592	690	568	512	416	388	292
-	-	-	-	-	-	-	-	-
62	63	66	61	77	74	57	47	76
-	-	-	-	-	-	-	-	-
1,130	1,212	1,198	1,191	1,208	1,240	1,271	1,140	1,261
-	-	-	-	-	-	-	-	-
-	-	-	-	-	-	-	-	-
2,524	2,487	2,282	2,393	2,304	2,463	2,346	2,166	2,395
-	-	-	-	-	-	-	-	-

(資料：地域医療政策室)

1. 国民健康保険加入状況

(単位:世帯、%、人)

	加入世帯数(年度平均)		加入者数(年度平均)	
	世帯数	率	加入者	率
平成25年度	9,252	31.6	16,638	20.8
平成26年度	9,333	31.4	16,537	20.5
平成27年度	9,370	30.6	16,377	20.1
平成28年度	9,315	29.9	16,061	19.6
平成29年度	9,110	28.7	15,490	18.7

(資料:市国保年金課)

2. 国民健康保険経理状況

(単位:万円)

	収 入						
	合計	保険税	国庫支出金	退職者交付金	前期高齢者交付金	繰入金	その他
平成25年度	658,015	163,786	124,014	37,222	191,231	36,570	105,192
平成26年度	685,737	162,594	132,586	39,807	194,646	40,427	115,677
平成27年度	781,363	151,268	137,036	30,998	204,046	45,299	212,716
平成28年度	783,474	148,823	150,783	17,676	210,710	47,452	208,030
平成29年度	775,939	143,445	149,366	9,318	217,299	48,002	208,509

	支 出						
	合計	保険給付費	後期高齢者支援金等	前期高齢者納付金等	老人保健拠出金	介護納付金	その他
平成25年度	638,934	438,073	85,634	89	3	33,273	81,862
平成26年度	662,086	449,752	87,801	70	3	34,654	89,806
平成27年度	778,331	479,336	89,711	64	3	32,913	176,304
平成28年度	776,147	487,506	87,229	65	2	31,217	170,128
平成29年度	756,974	463,516	87,278	310	1	30,228	175,641

(資料:市国保年金課)

3. 国民健康保険給付状況

(単位:件、万円)

	総 計		医 療 給 付					
			小 計		療養の給付等		療 養 費 等	
	件 数	金 額	件 数	金 額	件 数	金 額	件 数	金 額
平成25年度	276,281	435,678	269,789	387,075	260,914	381,453	8,875	5,622
平成26年度	280,203	448,359	273,155	397,791	264,298	392,447	8,857	5,344
平成27年度	286,152	477,124	277,837	419,369	268,485	412,649	9,352	6,720
平成28年度	283,755	483,304	275,199	424,002	266,309	418,204	8,890	5,798
平成29年度	283,011	461,284	273,975	403,710	264,407	397,619	9,568	6,091

	高額療養費		高額介護 合算療養費		そ の 他 の 給 付			
	件 数	金 額	件 数	金 額	出産育児一時金		葬 祭 費	
					件 数	金 額	件 数	金 額
平成25年度	6,309	44,904	12	44	76	3,180	95	475
平成26年度	6,877	47,555	19	76	59	2,472	93	465
平成27年度	8,144	54,502	13	64	65	2,724	93	465
平成28年度	8,390	55,941	13	46	69	2,895	84	420
平成29年度	8,878	55,085	16	43	47	1,971	95	475

(資料:市国保年金課)

4. 後期高齢者医療給付状況

(単位:人、件、万円)

	被保険者数	療養の給付費		療 養 費		高額療養費等		葬 祭 費	
		件 数	金 額	件 数	金 額	件 数	金 額	件 数	金 額
平成25年度	6,730	192,271	518,231	5,936	6,480	12,282	22,289	342	1,710
平成26年度	6,938	199,385	546,789	6,063	6,580	13,404	24,185	367	1,835
平成27年度	7,223	206,962	566,724	6,387	7,060	13,532	24,933	406	2,030
平成28年度	7,563	217,089	588,003	6,327	7,154	13,536	26,699	419	2,095
平成29年度	7,928	232,031	616,718	6,557	7,379	13,460	25,348	421	2,105

※療養の給付費は訪問看護療養費を除く数値

(資料:市国保年金課)

5. 福祉医療費助成状況

(単位:人、万円)

	平成25年度	平成26年度	平成27年度	平成28年度	平成29年度
合 計	9,599 52,257	9,771 52,235	9,794 51,321	9,669 51,437	9,524 52,017
乳幼児医療	5,667 19,914	5,643 19,996	5,746 19,136	5,599 18,537	5,256 19,405
障害者医療	872 16,025	918 15,781	913 15,848	904 16,170	918 15,202
老人医療	230 1,594	287 1,330	339 1,525	397 1,800	543 1,693
母子医療	1,544 5,087	1,664 5,516	1,594 5,046	1,559 5,897	1,609 6,115
父子医療	245 342	188 338	161 466	162 300	153 457
独居寡婦医療	7 37	7 45	3 43	5 22	7 30
独居高齢寡婦医療	4 13	4 17	6 22	6 34	7 20
精神障害者医療	210 612	228 614	241 650	259 628	259 717
障害老人医療	820 8,633	832 8,598	791 8,585	778 8,069	772 8,378

※上段:対象者数 下段:助成費

(資料:市国保年金課)

6. 年金受給状況

(単位:人)

	平成25年度	平成26年度	平成27年度	平成28年度	平成29年度
年金受給者計	15,868	16,683	17,319	17,814	18,414
老齢年金	14,827	15,593	16,195	16,761	17,257
障害年金	879	914	933	969	995
遺族年金	162	176	191	160	162
福祉年金	-	-	-	-	-
死亡一時金	8	4	16	14	13

(資料:草津年金事務所)

7. 国民年金適用（加入）状況

(単位：人、%、千円)

	平成25年度	平成26年度	平成27年度	平成28年度	平成29年度
被保険者総数	16,786	16,565	16,161	15,728	15,349
任意加入	101	101	102	78	82
第1号	8,771	8,667	8,338	8,129	7,912
第3号	7,914	7,797	7,721	7,521	7,355
保険料免除者総数	3,120	3,272	3,106	3,702	3,252
法定免除	449	460	455	495	510
申請免除	2,671	2,812	2,651	3,207	2,742
免除率	35.6	37.8	37.3	39.5	41.1
収納率	69.0	72.5	73.7	74.7	73.6

(資料：市国保年金課)

8. 保育園の概況

(各年10月1日現在)(単位：施設、人)

年度 園名	園数 設置者	園長	保育士	職員	園児数						
					総数	0歳児	1歳児	2歳児	3歳児	4歳児	5歳児
平成26年 市立	13	12	405	47	1,768	96	247	295	363	381	386
	6	5	158	15	660	39	93	116	134	142	136
	7	7	247	32	1,108	57	154	179	229	239	250
平成27年 市立	7	7	255	34	1,075	60	172	187	208	228	220
	4	4	134	17	583	33	93	98	117	121	121
	3	3	121	17	492	27	79	89	91	107	99
平成28年 市立	7	7	264	32	1,069	54	170	185	211	219	230
	4	4	142	17	587	31	90	102	115	126	123
	3	3	122	15	482	23	80	83	96	93	107
平成29年 市立	7	7	271	33	1,054	58	161	192	207	223	213
	4	4	153	19	595	36	90	105	117	126	121
	3	3	118	14	459	22	71	87	90	97	92
平成30年 市立	7	7	266	33	1,004	47	139	174	208	215	221
	4	4	150	19	575	26	79	97	118	128	127
	3	3	116	14	429	21	60	77	90	87	94
守山(市)	1	1	35	3	118	2	15	16	26	29	30
古高(市)	1	1	25	3	113	3	9	16	25	30	30
吉身(市)	1	1	43	7	185	14	30	33	36	36	36
浮気(市)	1	1	47	6	159	7	25	32	31	33	31
カナリヤ(法人)	1	1	74	8	297	16	44	53	62	60	62
若鮎(法人)	1	1	25	4	115	3	16	21	25	23	27
カナリヤ第二(法人)	1	1	17	2	17	2	0	3	3	4	5

※園長・保育士・職員は専任

(資料：市保育幼稚園課)

※0歳児は3か月以上1年未満

※園児数は市内居住者分のみ

※平成27年度から子ども子育て支援新制度に伴い、こども園は「こども園の概況」に移行

9. こども園の概況

(各年10月1日現在) (単位:施設、人)

年度 園名	園数 設置者	園長	保育 教諭	職員	園児数						
					総数	0歳児	1歳児	2歳児	3歳児	4歳児	5歳児
平成28年	7	7	246	40	1367	37	111	130	346	370	373
市立	3	3	87	8	489	11	40	49	131	129	129
法人立	4	4	159	32	878	26	71	81	215	241	244
平成29年	7	7	262	42	1,368	36	124	148	338	355	367
市立	3	3	101	12	513	11	46	58	131	140	127
法人立	4	4	161	30	855	25	78	90	207	215	240
平成30年	7	7	236	39	1,234	26	78	130	335	328	337
市立	3	3	81	12	412	5	16	42	119	111	119
法人立	4	4	155	27	822	21	62	88	216	217	218
玉津(市)	1	32	3	216	3	8	23	60	62	60	
	1号認定(短時部)				71	-	-	-	25	25	21
	2・3号認定(長時部)				145	3	8	23	35	37	39
小津(市)	1	31	5	196	2	8	19	59	49	59	
	1号認定(短時部)				91	-	-	-	31	24	36
	2・3号認定(長時部)				105	2	8	19	28	25	23
中洲(市)	1	18	4	91	0	6	13	25	25	22	
	1号認定(短時部)				32	-	-	-	13	8	11
	2・3号認定(長時部)				59	0	6	13	12	17	11
ひなぎく(法人)	1	50	17	238	6	24	34	64	54	56	
	1号認定(短時部)				38	-	-	-	15	13	10
	2・3号認定(長時部)				200	6	24	34	49	41	46
はすねだ(法人)	1	35	5	231	3	16	22	63	66	61	
	1号認定(短時部)				78	-	-	-	25	29	24
	2・3号認定(長時部)				153	3	16	22	38	37	37
速野カナリヤ(法人)	1	24	5	118	3	6	13	25	33	38	
	1号認定(短時部)				55	-	-	-	15	18	22
	2・3号認定(長時部)				63	3	6	13	10	15	16
もりの風(法人)	1	46	0	235	9	16	19	64	64	63	
	1号認定(短時部)				131	-	-	-	46	43	42
	2・3号認定(長時部)				104	9	16	19	18	21	21

※園長・保育教諭・職員は専任

(資料:市保育幼稚園課)

※0歳児は3か月以上1年未満

※園児数は市内居住者分のみ

10. 児童手当等受給状況

(単位:人、千円)

	平成25年	平成26年	平成27年	平成28年	平成29年
支給対象延児童数	156,444	156,923	156,137	156,415	155,548
支給総額	1,708,955	1,707,985	1,688,475	1,681,940	1,672,965

(資料:市こども家庭相談課)

11. 生活保護状況

(単位:世帯、人、千円)

	各年度末		扶 助 別 保 護 費											
	世帯数	人数	総額	生活	教育	住宅	医療	介護	出産	生業	葬祭	施設事務費	就労自立給付金	進学準備給付金
平成25年度	144	197	286,436	85,920	1,805	46,529	141,305	5,056	-	1,110	265	4,446	-	-
平成26年度	153	218	299,445	91,334	1,988	50,321	141,703	6,256	-	1,394	306	6,143	-	-
平成27年度	158	222	346,273	96,896	2,094	52,321	181,398	6,393	-	1,691	180	5,300	-	-
平成28年度	176	248	303,245	97,325	2,407	56,641	132,013	6,268	-	1,698	361	6,535	-	-
平成29年度	165	227	339,284	96,999	3,026	56,126	169,107	5,681	-	609	1071	6,519	150	-

※生活保護法による施設内・施設外扶助の総額

(資料:市健康福祉政策課)

12. 高齢者福祉

(1) 年齢別高齢者人口

(平成28年9月末現在) (単位:人)

	計	守山	吉身	小津	玉津	河西	速野	中洲
計	16,994	4,043	3,282	1,682	1,219	3,402	2,550	816
65~69歳	5,608	1,358	1,039	555	393	1,144	876	243
70~74歳	3,906	929	781	416	265	883	490	142
75~79歳	2,998	732	583	308	234	582	427	132
80~84歳	2,280	541	466	211	147	412	372	131
85~89歳	1,408	325	271	125	110	245	229	103
90~94歳	602	119	119	42	53	98	119	52
95歳以上	192	39	23	25	17	38	37	13

(平成29年9月末現在) (単位:人)

	計	守山	吉身	小津	玉津	河西	速野	中洲
計	17,411	4,133	3,325	1,735	1,239	3,482	2,672	825
65~69歳	5,383	1,271	993	534	381	1,087	887	230
70~74歳	4,150	1,018	790	441	264	920	544	173
75~79歳	3,178	762	628	326	259	638	437	128
80~84歳	2,351	555	489	218	152	426	385	126
85~89歳	1,505	356	275	144	109	266	253	102
90~94歳	642	134	124	51	54	106	122	51
95歳以上	202	37	26	21	20	39	44	15

(平成30年9月末現在) (単位:人)

	計	守山	吉身	小津	玉津	河西	速野	中洲
計	17,855	4,287	3,407	1,772	1,250	3,558	2,751	830
65～69歳	5,141	1,239	938	514	350	978	899	223
70～74歳	4,433	1,096	842	443	300	980	589	183
75～79歳	3,399	817	689	353	261	693	459	127
80～84歳	2,382	581	477	232	158	435	368	131
85～89歳	1,566	364	297	152	106	284	268	95
90～94歳	709	149	129	59	55	141	120	56
95歳以上	225	41	35	19	20	47	48	15

(各年9月末現在) (単位:人、%)

	平成26年	平成27年	平成28年	平成29年	平成30年
総人口	80,497	80,935	81,787	82,497	83,053
65歳以上人口	15,763	16,405	16,994	17,411	17,855
比率	19.6	20.3	20.8	21.1	21.5

(資料:市公文書館)

(2) 老人クラブの状況

(各年4月1日現在) (単位:クラブ、人)

	区分	計	守山	吉身	小津	玉津	河西	速野	中洲
平成26年	クラブ数	44	10	7	8	1	10	3	5
	会員数	3,256	562	374	630	119	774	310	487
平成27年	クラブ数	44	10	7	8	1	10	3	5
	会員数	3,243	532	358	625	118	763	331	516
平成28年	クラブ数	35	7	5	8	0	9	2	4
	会員数	2,532	402	269	632	0	686	122	421
平成29年	クラブ数	33	6	4	8	0	9	2	4
	会員数	2,474	376	250	631	0	685	124	408
平成30年	クラブ数	22	5	2	7	0	6	2	0
	会員数	1,543	308	130	577	0	403	125	0

※市老人クラブ連合会加入クラブ数

(資料:市長寿政策課)

(3) 単身・要介護高齢者数

(各年12月末現在) (単位:人)

	区分	計	男	女
平成25年	計	1,513	477	1,036
	単身	1,028	300	728
	要介護高齢者	485	177	308
平成26年	計	1,554	501	1,053
	単身	1,089	318	771
	要介護高齢者	465	183	282
平成27年	計	1,606	530	1,076
	単身	1,161	348	813
	要介護高齢者	445	182	263
平成28年	計	1,568	521	1,047
	単身	1,176	356	820
	要介護高齢者	392	165	227
平成29年	計	1,586	522	1,064
	単身	1,234	369	865
	要介護高齢者	352	153	199

(資料:守山市社会福祉協議会)

13. 身体障害者手帳交付状況

(単位：人)

	種 別	計	守 山	吉 身	小 津	玉 津	河 西	速 野	中 洲
平成 25年度	計	2,161	581	364	213	101	404	317	181
	視 覚	122	33	19	12	7	20	30	1
	聴覚平衡機能	152	39	30	13	4	34	22	10
	音声言語	20	4	4	2	-	5	4	1
	肢体不自由	1,174	312	191	107	63	226	169	106
	内 部 障 害	693	193	120	79	27	119	92	63
平成 26年度	計	2,134	620	307	168	143	404	393	99
	視 覚	132	38	13	6	11	24	35	5
	聴覚平衡機能	156	44	29	11	8	31	24	9
	音声言語	17	4	3	2	1	3	3	1
	肢体不自由	1,220	347	175	94	86	233	232	53
	内 部 障 害	609	187	87	55	37	113	99	31
平成 27年度	計	2,244	658	328	165	148	432	424	89
	視 覚	127	34	12	6	9	25	33	8
	聴覚平衡機能	163	48	31	10	9	30	28	7
	音声言語	15	5	2	1	1	3	2	1
	肢体不自由	1,287	373	187	97	91	242	254	43
	内 部 障 害	652	198	96	51	38	132	107	30
平成 28年度	計	2,366	709	345	175	158	438	431	110
	視 覚	142	59	21	5	3	18	32	4
	聴覚平衡機能	189	60	19	14	22	37	27	10
	音声言語	15	5	3	3	0	1	2	1
	肢体不自由	1,288	329	207	101	88	255	240	68
	内 部 障 害	732	256	95	52	45	127	130	27
平成 29年度	計	2,411	657	421	181	161	447	440	104
	視 覚	130	28	21	5	13	24	32	7
	聴覚平衡機能	169	50	21	13	11	35	34	5
	音声言語	18	4	2	2	3	3	3	1
	肢体不自由	1,321	332	229	102	94	249	257	58
	内 部 障 害	773	243	148	59	40	136	114	33

(資料：市障害福祉課)

14. ひとり親家庭等数

(単位：世帯)

	種 別	計	守 山	吉 身	小 津	玉 津	河 西	速 野	中 洲
平成 25年度	計	855	263	180	40	36	178	148	10
	母 子	752	236	164	32	29	155	127	9
	寡 婦	103	27	16	8	7	23	21	1
平成 26年度	計	799	250	176	38	30	166	131	8
	母 子	714	227	159	31	27	148	115	7
	父 子	85	23	17	7	3	18	16	1
平成 27年度	計	811	264	178	36	30	169	126	7
	母 子	728	240	163	29	27	151	111	7
	父 子	83	23	16	7	3	19	15	0
平成 28年度	計	792	257	175	34	28	159	130	9
	母 子	706	235	158	28	25	138	113	9
	父 子	86	22	17	6	3	21	17	0
平成 29年度	計	802	262	175	33	34	158	129	11
	母 子	715	239	158	26	32	137	112	11
	父 子	87	23	17	7	2	21	17	0

(資料：市こども家庭相談課)

15. 市民相談の状況

(1) 消費生活相談

(単位：件)

	平成25年度	平成26年度	平成27年度	平成28年度	平成29年度
件数	624	620	499	473	537
内苦情件数	619	613	481	446	531

相談内容 延べ件数 891 件(重複あり) (平成29年度) (単位：件、%)

内 容	件 数	割 合	内 容	件 数	割 合
契約（解約）	416	77.5	表示・広告	63	11.7
販売方法	205	38.2	法規・基準	8	1.5
価格・料金	50	9.3	安全衛生	12	2.2
接客対応	96	17.9	買物相談	0	0.0
品質機能・役務品質	40	7.4	その他	1	0.1

※国民生活センター P I O - N E T 分類による

商品別にみる上位

(平成29年度) (単位：件)

商 品	件 数	商 品	件 数
1 商品一般	171	7 被服品	16
2 運輸・通信サービス	115	8 工事・建築・加工	15
3 金融・保険サービス	36	8 他の役務	15
4 教養娯楽品	34	10 教養・娯楽サービス	10
5 食料品	20	10 保健・福祉サービス	10
6 レンタル・リース・賃借	18		

(資料：市市民協働課)

(2) 市民相談

(単位：件)

	平成 25年度	平成 26年度	平成 27年度	平成 28年度	平成 29年度	平成30年 4月	平成30年 5月	平成30年 6月	平成30年 7月	平成30年 8月	平成30年 9月
総 数	248	238	188	216	168	16	10	24	27	19	22
相 談	210	194	172	190	165	16	10	24	24	18	19
苦 情	22	21	15	15	2	-	-	-	1	-	1
要望・意見	5	1	-	1	-	-	-	-	-	-	-
問い合わせ	11	22	-	-	-	-	-	-	2	1	2
そ の 他	-	-	1	10	1	-	-	-	-	-	-

(資料：生活支援相談室)

16. 介護保険被保険者数および認定状況

(各年12月末現在) (単位：人)

	第1号 被保険者数	要介護（要支援）認定者数（第2号被保険者を含む）							
		総 数	要支援 1	要支援 2	要介護 1	要介護 2	要介護 3	要介護 4	要介護 5
平成25年	15,096	2,546	248	264	553	509	429	337	206
平成26年	15,912	2,699	295	292	648	514	445	319	186
平成27年	16,507	2,853	381	280	728	523	417	319	205
平成28年	17,058	2,967	493	336	739	473	430	296	200
平成29年	17,447	2,874	382	293	819	479	392	312	197

(資料：市介護保険課)

17. 介護保険給付費状況

(単位:千円)

	総計	在宅サービスに係る給付費	施設サービスに係る給付費	地域密着型サービスに係る給付費	その他サービス給付費
平成25年度	3,857,039	2,134,102	1,051,680	476,616	194,641
平成26年度	4,087,148	2,287,851	1,054,519	539,033	205,745
平成27年度	4,159,444	2,312,218	1,068,593	562,551	216,082
平成28年度	4,193,966	1,998,573	1,055,561	924,502	215,330
平成29年度	4,347,048	1,954,632	1,131,146	1,049,252	212,018

(資料:市介護保険課)

18. 介護保険種類別実績 (月平均)

(1) 施設サービス

(単位:人)

	総計	介護老人福祉施設	介護老人保健施設	介護療養型医療施設
平成25年度	349	207	114	28
平成26年度	347	209	108	30
平成27年度	345	200	123	22
平成28年度	346	194	138	14
平成29年度	379	203	150	26

(2) 居宅サービス (主なもの・介護予防含む。)

(単位:回)

	訪問介護	訪問入浴	訪問看護	訪問リハビリ	通所介護	通所リハビリ	短期入所
平成25年度	4,855	281	1,384	138	8,677	1,211	1,877
平成26年度	5,087	276	1,459	161	9,418	1,268	1,991
平成27年度	5,195	253	1,573	163	10,141	1,117	1,777
平成28年度	5,502	183	1,740	182	10,360	1,034	1,795
平成29年度	5,397	201	1,903	172	10,268	1,011	1,812

(資料:市介護保険課)

1. 幼稚園の概況

(各年5月1日現在) (単位: 園、学級、人)

	園数	学級数	教員数	園児数							1学級当り園児数
				総数	男			女			
					3歳	4歳	5歳	3歳	4歳	5歳	
平成26年	13	86	149	1,646	277	256	295	244	274	300	19.2
平成27年	7	45	75	1,143	195	196	197	176	187	192	25.4
平成28年	6	40	69	1,050	138	194	197	156	178	187	26.3
平成29年	6	41	72	992	152	141	195	155	162	187	24.2
平成30年		39	81	942	166	152	148	154	157	165	24.2
守山	-	8	18	204	28	33	38	35	33	37	25.5
物部	-	6	12	148	26	19	20	24	29	30	24.7
吉身	-	7	13	161	33	20	29	27	24	28	23.0
立入が丘	-	6	12	131	20	24	16	20	25	26	21.8
河西	-	7	15	187	42	40	21	28	30	26	26.7
速野	-	5	11	111	17	16	24	20	16	18	22.2

※平成27年度から子ども子育て支援新制度に伴い、こども園は「こども園の概況」に移行

(資料: 教育要覧、滋賀県教育委員会)

2. 小学校の概況

(各年5月1日現在) (単位: 校、学級、人)

	校数	学級数	教員数	児童数								1学級当り児童数
				総数	1年	2年	3年	4年	5年	6年	特別支援学級	
平成26年	9	(25)209	293	5,680	916	952	909	944	950	907	102	30.3
平成27年	9	(29)217	299	5,783	980	916	951	915	947	949	125	30.1
平成28年	9	(29)219	313	5,785	937	987	904	955	924	935	143	29.7
平成29年	9	(34)224	321	5,836	959	944	984	902	954	927	166	29.8
平成30年	9	(42)235	333	5,902	934	960	948	996	903	954	207	29.5
守山	-	(5)42	61	1,155	162	205	186	202	180	188	32	30.4
物部	-	(7)33	48	807	135	118	142	126	129	124	33	29.8
吉身	-	(6)29	39	707	113	101	113	125	105	121	29	29.5
立入が丘	-	(4)20	30	487	81	87	82	81	70	61	25	28.9
小津	-	(4)18	25	404	62	60	67	65	60	71	19	27.5
玉津	-	(2)11	18	207	38	44	35	29	26	28	7	22.2
河西	-	(7)39	50	1,059	171	192	165	168	153	175	35	32.0
速野	-	(6)36	49	945	152	136	135	170	160	166	26	30.6
中洲	-	(1)7	13	131	20	17	23	30	20	20	1	21.7

※学級数の()は特別支援学級内数

※1学級当たり児童数は、特別支援学級を含まない

(資料: 教育要覧、滋賀県教育委員会)

3. 中学校の概況

(各年5月1日現在) (単位: 校、学級、人)

	校数	学級数	教員数	児童数					1学級 当り 生徒数
				総数	1年	2年	3年	特別 支援 学級	
平成26年	6	114(14)	221	3,277	1,119	1,017	1,080	61	32.2
平成27年	6	113(13)	221	3,283	1,099	1,118	1,009	57	32.3
平成28年	6	112(10)	217	3,386	1,134	1,092	1,114	46	32.7
平成29年	6	111(10)	218	3,394	1,119	1,143	1,092	40	33.2
平成30年	6	112(11)	219	3,395	1,078	1,126	1,147	44	38.5
守山南	-	36(4)	63	1,087	330	359	382	16	33.5
守山	-	21(3)	40	613	195	209	196	13	33.3
守山北	-	17(2)	35	474	151	153	162	8	31.1
明富	-	17(2)	33	511	172	165	167	7	33.6
県立守山	-	6	14	240	80	80	80	0	40.0
立命館守山	-	15	34	470	150	160	160	0	31.3

※学級数の()は特別支援学級内数

(資料: 教育要覧、滋賀県教育委員会)

※1学級当たり生徒数は、特別支援学級を含まない

4. 市内高等学校、短期大学、大学、特別支援学校、各種・専修学校の状況

(平成30年5月1日現在) (単位: 校、人)

	学校数	生徒数
高等学校	3	2,292
短期大学	-	-
大学	-	-
特別支援学校	1	9
各種・専修学校	1	320

(資料: 滋賀県教育委員会)

5. 児童生徒の体位の推移

(1) 身長 <男子>

(各年4月現在) (単位: cm)

		幼稚園	小学校						中学校		
		5歳	1年	2年	3年	4年	5年	6年	1年	2年	3年
平成26年	市平均	109.9	116.7	122.1	128.2	133.4	139.4	144.8	152.1	159.8	164.7
	県平均	110.3	116.6	122.2	128.0	133.4	138.9	145.5	152.9	160.2	165.5
	国平均	110.3	116.5	122.4	128.0	133.6	138.9	145.1	152.5	159.7	165.1
平成27年	市平均	110.0	115.8	122.6	127.8	133.7	138.7	145.3	151.9	159.8	165.7
	県平均	110.4	116.8	122.7	128.3	133.7	138.6	145.1	152.5	160.0	165.3
	国平均	110.4	116.5	122.5	128.1	133.5	138.9	145.2	152.6	159.8	165.1
平成28年	市平均	109.6	116.3	121.8	128.3	133.2	139.1	144.7	152.1	159.1	165.6
	県平均	110.0	116.7	122.0	128.1	133.4	139.0	144.8	153.1	159.5	165.5
	国平均	110.4	116.5	122.5	128.1	133.6	138.8	145.2	152.7	159.9	165.2
平成29年	市平均	110.2	116.0	122.4	127.8	133.4	138.5	145.2	151.4	159.5	165.2
	県平均	110.0	116.7	122.0	128.1	133.4	139.0	144.8	153.1	159.5	165.5
	国平均	110.4	116.5	122.5	128.1	133.6	138.8	145.2	152.7	159.9	165.2
平成30年	市平均	110.0	116.2	122.1	128.2	132.9	138.7	144.7	152.8	158.7	165.2
	県平均	110.4	117.0	122.7	128.6	133.4	139.2	145.3	152.3	159.6	164.9
	国平均	110.3	116.5	122.5	128.1	133.7	138.8	145.2	152.7	159.8	165.3

身長 <女子>

		幼稚園	小学校						中学校		
		5歳	1年	2年	3年	4年	5年	6年	1年	2年	3年
平成26年	市平均	109.2	115.3	121.4	127.3	133.2	139.0	146.2	152.1	155.0	156.6
	県平均	109.1	115.7	122.2	127.2	133.1	140.1	147.3	152.2	155.1	157.0
	国平均	109.5	115.5	121.5	127.4	133.4	140.1	146.8	151.8	154.8	156.4
平成27年	市平均	109.0	115.1	121.2	127.1	133.3	139.9	146.0	151.6	155.3	156.9
	県平均	109.5	115.7	121.4	127.3	133.4	139.9	146.6	151.6	155.4	156.8
	国平均	109.4	115.5	121.5	127.3	133.4	140.1	146.7	151.8	154.9	156.5
平成28年	市平均	108.8	115.3	121.1	127.0	133.1	139.8	146.8	151.5	155.1	157.1
	県平均	109.4	115.5	121.4	127.5	133.2	140.0	146.9	152.0	155.4	157.1
	国平均	109.4	115.6	121.5	127.2	133.4	140.2	146.8	151.9	154.8	156.5
平成29年	市平均	108.7	115.0	121.3	127.0	132.9	139.3	146.1	151.9	155.0	156.8
	県平均	109.4	115.5	121.4	127.5	133.2	140.0	146.9	152.0	155.4	157.1
	国平均	109.4	115.6	121.5	127.2	133.4	140.2	146.8	151.9	154.8	156.5
平成30年	市平均	109.1	114.9	120.9	127.3	132.7	139.5	144.0	151.6	155.2	156.7
	県平均	109.6	115.6	121.7	127.3	133.4	140.0	146.8	152.0	155.1	156.9
	国平均	109.4	115.6	121.5	127.3	133.4	140.1	146.8	151.9	154.9	156.6

(2) 体重 <男子>

(各年4月現在) (単位: kg)

		幼稚園	小学校						中学校		
		5歳	1年	2年	3年	4年	5年	6年	1年	2年	3年
平成26年	市平均	18.6	21.2	23.5	26.8	30.1	33.9	36.9	42.2	47.0	51.6
	県平均	18.6	21.1	23.4	26.4	29.6	33.1	38.2	43.6	48.8	53.6
	国平均	18.9	21.3	24.0	27.0	30.4	34.0	38.4	44.0	48.8	53.9
平成27年	市平均	18.4	20.9	23.6	26.3	30.0	33.4	37.7	42.3	48.0	53.2
	県平均	18.7	21.0	23.9	26.8	30.1	32.9	37.6	42.9	48.0	53.7
	国平均	18.9	21.3	23.9	26.9	30.4	34.0	38.2	43.9	48.8	53.9
平成28年	市平均	18.4	21.0	23.3	26.8	29.8	33.3	37.7	43.0	47.7	53.1
	県平均	18.6	21.1	23.7	26.8	29.6	33.3	37.1	43.2	47.8	53.8
	国平均	18.9	21.4	24.0	27.2	30.6	34.0	38.4	44.0	48.8	53.9
平成29年	市平均	18.6	21.0	23.7	26.6	30.0	32.9	37.5	41.9	48.0	52.9
	県平均	18.6	21.1	23.7	26.8	29.6	33.3	37.1	43.2	47.8	53.8
	国平均	18.9	21.4	24.0	27.2	30.6	34.0	38.4	44.0	48.8	53.9
平成30年	市平均	18.7	21.0	23.6	26.7	29.6	33.4	37.1	42.8	46.9	53.4
	県平均	18.8	21.6	23.8	27.2	29.8	34.1	37.3	43.0	48.1	53.1
	国平均	18.9	21.4	24.1	27.2	30.7	34.1	38.4	44.0	48.8	54.0

体重 <女子>

		幼稚園	小学校						中学校		
		5歳	1年	2年	3年	4年	5年	6年	1年	2年	3年
平成26年	市平均	18.1	20.7	23.3	26.0	29.6	32.6	38.2	42.4	45.9	49.5
	県平均	18.1	20.7	23.4	26.2	29.1	33.3	38.9	42.8	46.6	49.6
	国平均	18.5	20.8	23.4	26.4	29.8	34.0	39.0	43.6	47.2	50.0
平成27年	市平均	18.1	20.4	23.2	26.0	29.0	33.3	37.2	42.9	46.0	49.1
	県平均	18.4	20.7	23.0	26.0	29.3	33.2	38.3	42.0	46.7	49.3
	国平均	18.5	20.8	23.4	26.4	29.7	33.9	38.8	43.6	47.3	49.9
平成28年	市平均	17.7	20.8	22.9	26.3	29.2	32.9	38.2	42.2	46.9	49.1
	県平均	18.3	20.7	23.1	26.0	29.1	33.0	38.5	42.4	47.0	49.4
	国平均	18.5	20.9	23.5	26.4	29.8	34.0	39.0	43.7	47.2	50.0
平成29年	市平均	18.0	20.4	23.2	25.8	29.2	32.8	37.4	42.3	46.2	49.0
	県平均	18.3	20.7	23.1	26.0	29.1	33.0	38.5	42.4	47.0	49.4
	国平均	18.5	20.9	23.5	26.4	29.8	34.8	39.0	43.7	47.2	50.0
平成30年	市平均	18.0	20.4	22.8	26.1	29.0	33.1	37.5	42.6	46.5	49.4
	県平均	18.2	20.7	23.3	26.2	29.5	34.0	38.5	43.2	46.4	49.4
	国平均	18.5	20.9	23.5	26.4	30.0	34.1	39.1	43.7	47.2	49.9

(3) 座高 <男子>

(各年4月現在) (単位: cm)

		幼稚園	小学校						中学校		
		5歳	1年	2年	3年	4年	5年	6年	1年	2年	3年
平成26年	市平均	61.7	65.2	67.7	70.5	72.6	75.4	77.7	81.3	85.1	87.8
	県平均	62.1	65.0	67.4	70.2	72.4	74.7	78.0	81.6	85.2	88.4
	国平均	61.8	64.8	67.6	70.2	72.6	74.9	77.6	81.3	84.9	88.1
平成27年	市平均	62.0	64.6	67.8	70.2	72.9	74.9	77.8	80.8	85.0	88.2
	県平均	61.8	65.0	67.9	70.3	72.7	74.7	77.8	81.6	85.4	88.2
	国平均	61.8	64.8	67.6	70.2	72.6	74.9	77.7	81.4	85.1	88.2
平成28年	市平均	-	-	-	-	-	-	-	-	-	-
	県平均	-	-	-	-	-	-	-	-	-	-
	国平均	-	-	-	-	-	-	-	-	-	-
平成29年	市平均	-	-	-	-	-	-	-	-	-	-
	県平均	-	-	-	-	-	-	-	-	-	-
	国平均	-	-	-	-	-	-	-	-	-	-
平成30年	市平均	-	-	-	-	-	-	-	-	-	-
	県平均	-	-	-	-	-	-	-	-	-	-
	国平均	-	-	-	-	-	-	-	-	-	-

座高 <女子>

		幼稚園	小学校						中学校		
		5歳	1年	2年	3年	4年	5年	6年	1年	2年	3年
平成26年	市平均	61.4	64.4	67.4	70.1	72.8	75.4	79.0	82.0	83.3	84.8
	県平均	61.5	64.6	67.5	69.8	72.5	75.7	79.3	82.3	83.8	85.3
	国平均	61.3	64.4	67.2	69.9	72.6	75.8	79.3	82.1	83.8	84.9
平成27年	市平均	61.2	64.5	67.0	69.9	72.8	75.8	78.7	82.4	83.8	84.7
	県平均	61.2	64.5	67.0	69.8	72.6	75.8	79.1	81.9	84.0	85.0
	国平均	61.3	64.4	67.2	69.9	72.7	75.8	79.2	82.1	83.9	84.9
平成28年	市平均	-	-	-	-	-	-	-	-	-	-
	県平均	-	-	-	-	-	-	-	-	-	-
	国平均	-	-	-	-	-	-	-	-	-	-
平成29年	市平均	-	-	-	-	-	-	-	-	-	-
	県平均	-	-	-	-	-	-	-	-	-	-
	国平均	-	-	-	-	-	-	-	-	-	-
平成30年	市平均	-	-	-	-	-	-	-	-	-	-
	県平均	-	-	-	-	-	-	-	-	-	-
	国平均	-	-	-	-	-	-	-	-	-	-

※平成28年度より学校保健安全法施行規則の一部改正により座高の検査は実施していない

(資料: 市教育委員会事務局学校教育課)

6. 指定文化財一覧表

(1) 国指定重要文化財

No.	名 称	物件名	年代	法 量 等	指定年月	所有（管理）者	所在地
1	石造懸所宝塔	建造物	鎌倉	H=3.83m	T14.4	(守山市)	金森町
2	石造五重塔	建造物	鎌倉	H=2.86m	S36.3	東門院	守山二丁目
3	石造五重塔	建造物	鎌倉	H=2.40m	S29.3	最明寺	勝部一丁目
4	勝部神社本殿	建造物	室町	三間社流造檜皮葺	T2.4	勝部神社	勝部一丁目
5	小津神社本殿	建造物	室町	三間社流造檜皮葺	M39.4	小津神社	杉江町
6	木造聖観音坐像	彫刻	平安	H=0.92m	M42.4	(守山市)	矢島町
7	木造十一面観音立像	彫刻	平安	H=1.8m	M42.4	福林寺	木浜町
8	木造千手観音立像	彫刻	平安	H=1.62m	T15.8	安楽寺	勝部一丁目
9	木造薬師如来坐像	彫刻	平安	H=1.45m	M42.4	東福寺	立入町
10	木造仏頭	彫刻	平安	H=0.95m	M42.4	蓮生寺	三宅町
11	木造不動明王及二童子像	彫刻	平安末期		H28.8	東門院	守山二丁目
12	木造宇迦乃御魂命坐像	彫刻	平安	H=0.50m	M42.4	小津神社	杉江町
13	下之郷遺跡	史跡	弥生	3.2ha	H14.3	(守山市)	下之郷一丁目
14	伊勢遺跡	史跡	弥生	2.0ha	H24.1	(守山市)	伊勢町・阿村町

(2) 国選択無形民俗文化財

No.	名 称	種 類	選択年月	所有（管理）者	所在地
1	近江のケンケト祭り (長刀振り)	無形民俗文化財	S59.12	小津神社長刀踊保存会 下新川神社神事保存会	杉江町 幸津川町

(3) 国認定重要美術品

No.	名 称	物件名	年代	法 量 等	指定年月	所有（管理）者	所在地
1	石造宝塔2基	美術品	鎌倉	H=2.18m H=2.55m	S23.4	福林寺	木浜町
2	石造宝塔	美術品	鎌倉	H=1.59m	S23.4	東門院	守山二丁目
3	石造宝篋印塔	美術品	鎌倉	H=1.67m	S23.4	東門院	守山二丁目

(4) 国登録有形文化財

No.	名 称	物件名	年代	法 量 等	指定年月	所有（管理）者	所在地
1	北川家住宅土蔵	建造物	江戸	建築面積39.64m ²	H27.3	北川茂喜	三宅町

(5) 県指定文化財

No.	名 称	物件名	年代	法 量 等	指定年月	所有（管理）者	所在地
1	絹本著色仏涅槃図	絵画	鎌倉		S62.3	少林寺	矢島町
2	絹本著色一休宗純像 (朱太刀像) 墨溪筆 附一休宗純像板木	絵画	室町	100.7cm×38.3cm	H26.1	少林寺	矢島町
				97.2cm×39.3cm			
3	絹本著色一休宗純像 墨溪筆	絵画	室町	91.9cm×37.0cm	H26.1	少林寺	矢島町
4	木造大日如来坐像	彫刻	鎌倉	H=1.80m	S55.4	大日堂保存会	小浜町
5	木造菩薩形立像	彫刻	平安	H=1.80m	S57.3	東福寺	立入町
	木造如来形坐像	彫刻	平安	H=1.48m	S57.3	東福寺	立入町

6	木造菩薩形立像	彫刻	平安	H=1.82m	S57.3	東福寺	立入町
7	木造地藏菩薩坐像	彫刻	平安	H=138cm	H24.3	幸津川自治会	幸津川町
8	鰐口	工芸	鎌倉	面径=42cm	S56.4	蜷江神社	笠原町
9	銅水瓶	工芸	室町	H=25.0cm	H20.7	己爾乃神社	洲本町大曲
10	銅鐘	工芸	室町	H=40.6cm	H21.11	下新川神社	幸津川町
11	織田信長朱印状	書跡	安土桃山	1巻	H10.6	善立寺	金森町
12	称讃浄土仏撰受経	書跡	奈良	1巻	H11.3	蓮生寺	三宅町
13	蓮生寺本堂	建造物	江戸	入母屋造本瓦葺	S59.3	蓮生寺	三宅町
14	今宿一里塚	史跡	江戸	202.5㎡	H7.3	守山市	今宿二丁目
15	大日堂の妙蓮およびその池	天然記念物		327㎡	S40.3	西隆寺(近江妙連保存会)	中町 (川田町田中)

(6) 県選択無形民俗文化財

No.	名 称	種 類	選択年月	所有(管理)者	所在地
1	長刀踊	無形民俗文化財	S33.11	小津神社長刀踊保存会	杉江町
2	長刀踊	無形民俗文化財	S33.11	下新川神社神事保存会	幸津川町
3	火まつり	無形民俗文化財	S33.11	住吉神社火祭り保存会	浮気町
4	火まつり	無形民俗文化財	S33.11	勝部神社松明組	勝部一丁目
5	古高の鼓踊り	無形民俗文化財	S56.4	古高鼓踊保存会	古高町

(7) 守山市指定文化財

No.	名 称	物件名	年代	法 量 等	指定年月	所有(管理)者	所在地
1	絹本著色山越阿弥陀図	絵画	室町	72.5cm×45.3cm	S50.10	西隆寺	岡町
2	絹本著色光明本尊	絵画	室町	175cm×93cm	S50.10	赤野井西別院	赤野井町
3	絹本著色 大谷本願寺親鸞聖人御影	絵画	室町 (寛正五年)	55.5cm× 111.0cm	S52.4	聞光寺	矢島町
4	絹本著色筋後光正面阿弥陀如来画像	絵画	室町	91cm×36cm	S56.4	慶先寺	山賀町
5	絹本著色親鸞聖人御影	絵画	室町 (文明七年)	95cm×50cm	S56.4	慶先寺	山賀町
6	絹本著色仏涅槃図	絵画	室町	89.5cm×158.5cm	H9.4	観音寺	水保町
7	絹本著色十王図	絵画	室町	99cm×79cm4幅	H9.4	観音寺	水保町
8	三十六歌仙絵	絵画	江戸	49.3cm×35.1cm 36点	H9.4	天満宮	守山二丁目
9	木造薬師如来坐像	彫刻	平安	H=148.5cm	S55.4	大日堂保存会	小浜町
10	銅造誕生釈迦仏立像	彫刻	奈良	H=13.4cm	S56.4	大光寺	守山一丁目
11	木造薬師如来坐像	彫刻	平安	H=144cm	S56.4	慈眼寺	吉身一丁目
12	木造日光菩薩立像	彫刻	鎌倉	H=251cm	S56.4	慈眼寺	吉身一丁目
13	木造月光菩薩立像	彫刻	鎌倉	H=251cm	S56.4	慈眼寺	吉身一丁目
14	木造聖観音立像	彫刻	平安	H=101.8cm	S62.3	津田組	服部町
15	木造阿弥陀如来立像	彫刻	鎌倉	H=82.8cm	S62.3	津田組	服部町
16	木造十一面観音立像	彫刻	鎌倉	H=108.3cm	H9.4	東光寺	幸津川町
17	木造一休和尚坐像	彫刻	室町 (大永五年頃)	H=85cm	H12.5	少林寺	矢島町
18	木造天部形立像	彫刻	奈良	総高72.5cm 仏高57.2cm	H16.11	蜷江神社	笠原町
19	木造女神坐像	彫刻	平安	像高42.9cm	H16.11	蜷江神社	笠原町
20	木造化仏	彫刻	平安	像高27.6cm	H16.11	蜷江神社	笠原町
21	木造狛犬(一对)	彫刻	鎌倉	像高阿形46cm 畔形45.1cm	H16.11	蜷江神社	笠原町
22	木造狛犬	彫刻	鎌倉	像高43cm	H16.11	蜷江神社	笠原町
23	銅製経筒	工芸	室町	H=25.3cm 口径11.2cm	S49.8	己爾乃神社	洲本町大曲
24	大般若波羅密多経	書跡	南北朝	600巻	S49.8	円福寺	立田町
25	紙本墨書少林寺法度	書跡	南北朝	26.9cm×41.6cm	S50.10	少林寺	矢島町
26	紙本墨書靈山和尚法度	書跡	室町	天地30.4cm×19紙	S50.10	少林寺	矢島町

27	紙本墨書大般若經 理趣分	書跡	鎌倉	天地26.2cm ×15紙	S52.4	蜷江神社	笠原町
28	紙本墨書宗源宣旨	書跡	室町 (延徳二年)	33cm×45.5cm	H14.9	下新川神社	幸津川町
29	東門院山門葺平瓦	歴史資料	室町 (應永二年)	20.5+18.7 26.5cm	S52.4	東門院	守山二丁目
30	木製高礼	歴史資料	江戸	2点	S52.4	東門院	守山二丁目
31	鬼瓦	歴史資料	室町 (文禄三年)	1点	S56.4	慈眼寺	吉身一丁目
32	木製神階篇額	歴史資料	室町 (延徳二年)	82cm×86cm	H14.9	下新川神社	幸津川町
33	木製棟札	歴史資料	室町 (応永二九年)	縦96cm× 上端16cm 下端13.6cm	H14.9	下新川神社	幸津川町
34	諏訪家関係資料	歴史資料	江戸～昭和	7,970点	H30.6	守山市	吉身三丁目
35	単弁蓮華文周縁鋸 齒文鏡瓦	考古資料	白鳳	径22cm	S49.8	市埋文 センター	服部町
36	単弁蓮華文周縁鋸 齒文鏡瓦	考古資料	白鳳	径22cm	S49.8	個人所有	守山二丁目
37	忍冬唐草文宇瓦	考古資料	白鳳	長20cm	S49.8	個人所有	守山二丁目
38	小津神社三之宮本 殿	建造物	桃山	一間社流造椼皮葺	S45.5	小津神社	杉江町
39	石造阿弥陀如来坐 像	建造物	鎌倉	H=1.51m	S45.5	西隆寺	岡町
40	石造題目塔	建造物	室町	H=95.5cm	S52.4	本像寺	今宿一丁目
41	石造題目塔	建造物	室町	H=192.5cm	S52.4	本像寺	今宿一丁目
42	石造常夜灯	建造物	江戸 (天保二年)	H=4.14m	H11.5	樹下神社	今宿一丁目
43	石造宝篋印塔	建造物	室町	H=1.3m	H12.5	称名院	小浜町
44	石造宝篋印塔	建造物	室町	H=1.3m	H12.5	守善寺	守山一丁目
45	石造板碑	建造物	鎌倉	H=0.8m	H12.5	観音寺	水保町
46	石造板碑	建造物	鎌倉	H=0.6m	H12.5	西蓮寺	播磨田町
47	石造道標	有形民俗文化財	江戸 (延享元年)	H=150cm	S52.4	滋賀県	守山二丁目
48	豊年踊り	無形民俗文化財			H9.4	吉身祭礼 保存会	吉身四丁目
49	間光寺庭園	史跡	室町	150.8m ²	S52.4	間光寺	矢島町
50	蜷江神社境内	史跡	近世	13,860m ²	S52.4	蜷江神社	笠原町
51	大庄屋諏訪家屋敷	史跡	江戸	3,980m ²	S52.4	守山市	赤野井町
52	古高古墳群	史跡	古墳	3基	S52.4	守山市	古高町
53	寺山古墳群	史跡	古墳	2基	S52.4	守山市	岡町
54	蓮生寺境内	史跡	江戸	2,242m ²	S52.4	蓮生寺	三宅町
55	オハツキイチョウ	天然記念物		H=30m	H9.4	東門院	守山二丁目
56	銀木犀	天然記念物		H=11m	H9.4	少林寺	矢島町
57	絹本著色聖徳太子 勝鬘經講讃図	絵画	室町		H28.1	少林寺	矢島町
58	山本正右衛門家 住宅	史跡	近世		H25.12	山本正之	今宿一丁目

7. 守山市民ホールの概要

所在地	守山市三宅町125番地
竣工開館	昭和61年11月23日
敷地面積	12,827㎡
建築面積	6,000.67㎡
延床面積	8,970.25㎡
構造	地上3階、塔屋3階、一部地下1階 鉄筋コンクリート造（一部鉄骨・鉄筋コンクリート造）鉄骨造（ホール屋根トラス）
大ホール	1,300席（オーケストラピット使用時1,160席）車イス席6席
小ホール	300席（内電動式移動イス200席）

（資料：市教育委員会事務局文化・スポーツ課）

8. 守山市生涯学習・教育支援センター（エルセンター）の概要

所在地	守山市勝部三丁目9番1号
開館	平成20年11月1日
敷地面積	11,621.0㎡
規模	【改修部】鉄筋コンクリート造4階建、延床面積722.80㎡ 【増築部】鉄骨造平屋建、延床面積632.40㎡ 【既存部】鉄骨造平屋建、延床面積84.20㎡
施設配置	【生涯学習会館】 1階：大会議室（170人）、中会議室（30人）、ミーティングルーム1（15人）、ミーティングルーム2（20人）、図書・展示・憩いのスペース、事務室、多目的室（50人）、多目的グラウンド、学びの記念広場 2階：学習室（26人）、活動交流室（20人）、小会議室（10名） 【教育研究所】 3階：教育機能施設用事務室、調査研究室、相談室、指導教室 4階：指導教室、多目的ホール、プレイルーム、和室

（資料：市教育委員会事務局社会教育課）

9. 埋蔵文化財センターの概要

所在地	守山市服部町2250番地
竣工	（創設）昭和55年11月3日
開館	（創設）昭和55年11月3日
構造	鉄筋コンクリート造2階建
面積	敷地面積 5,320㎡ 建物床面積1,321.35㎡（1階928.60㎡・2階392.70㎡）
1階	ホール、事務室、第1・第2整理室、第1・第2収蔵庫、仮収蔵庫、
2階	図面整理室、研究室、会議室、写場、暗室

（資料：市教育委員会事務局文化財保護課）

10. 下之郷史跡公園の概要

所在地	守山市下之郷一丁目12番8号	
開設	平成22年11月23日	
公園面積	8,000㎡	
施設	環濠保存施設、環濠調査施設、復元環濠、体験水田	
環濠保存施設	構造	木造平屋建て
	面積	床面積376㎡
	館内	環濠露出展示、展示スペース、多目的室、展示整理室、倉庫

（資料：市教育委員会事務局文化財保護課）

11. 図書館の概要

(1) 施設

所在地	守山市守山五丁目3番17号 (H30. 11月より全面改築)
竣工	(創設) 昭和53年3月1日 (増改築) 平成元年3月29日 (耐震補強・改修) 平成22年4月5日 (全面改築) 平成30年7月
開館 構造	(創設) 昭和53年4月1日 (増改築) 平成元年5月26日 (全面改築) 平成30年11月1日 鉄筋コンクリート造2階
面積	敷地面積 7675.82㎡ 建物 3028.97㎡ 延床4,168㎡
1階	<本の森> 開架室(児童書)、おはなしのいえ、新聞・雑誌、くらしのコーナー、子育て支援コーナー、地域資料、集会室、車庫及び作業室、事務室、機械室 <つながる森> 多目的室、活動室、スタジオ、受付控室 <木もれび広場> ギャラリー、カフェ、ラウンジ
2階	開架室(一般書)、ティーンズコーナー

※平成28年11月2日から平成30年8月6日まで、吉身二丁目5番9号で仮設図書館として開館

(2) 利用状況(個人貸出分)

(平成29年度) (単位:冊、人、%)

	貸出総数	1日平均	対前年比 (前年を100)
貸出冊数計	548,081	1,964.4	103.9
児童	219,688	787.4	105.7
成人	328,393	1,177.0	102.8
貸出人数計	132,644	475.4	110.4
児童	22,767	81.6	111.8
成人	109,877	393.8	110.1

※平成28年9・10月は仮設図書館への引越作業の為休館

(単位:人)

	計	児童	成人
実利用者数	11,568	2,780	8,788

(3) 蔵書数

(単位:冊)

	合計	0 総記	1 哲学宗教	2 歴史	3 社会科学	4 自然科学
平成25年度末	305,322	23,175	8,206	16,901	28,841	13,286
平成26年度末	307,067	23,887	8,207	17,066	28,176	13,422
平成27年度末	308,300	24,786	8,201	17,190	27,850	13,491
平成28年度末	315,223	25,531	8,472	16,856	28,307	14,026
平成29年度末	326,273	26,299	8,834	17,123	29,505	14,840

	5 技術	6 産業	7 芸術	8 言語	9 文学	児童
平成25年度末	18,474	6,857	19,056	4,441	82,384	83,701
平成26年度末	18,848	7,032	19,364	4,331	81,288	85,446
平成27年度末	18,973	6,957	19,454	4,097	81,265	86,036
平成28年度末	19,521	7,102	19,850	4,142	83,604	87,812
平成29年度末	20,504	7,403	20,701	4,275	86,535	90,254

(資料:市立図書館)

12. 公民館の概要

		北	守 山	吉 身	小 津
所 在 地		洲本町 1353番地の2	今宿二丁目 5番15号	吉身三丁目 2番8号	欲賀町 901番地の1
設 置 年 月 日		S46. 2. 1	S52. 4. 1	S53. 1. 4	S51. 4. 1
構 造		RC2F	RC2F	RC2F	RC2F
敷 地 面 積		1,738.60	981.70	1,064.90	2,198.90
建 物 延 面 積		671.27	459.89	633.22	626.56
事 務 室		59.76	41.71	43.26	28.81
和 室		60.66	52.65	47.88	40.50
会 議 室		59.76	34.66	88.00	90.00
調 理 室		44.41	45.30	65.14	54.79
大 会 議 室		160.39	121.00	149.66	104.05
図 書 室 (資 料 室)		-	-	-	23.85
ラ ウ ン ジ		-	-	-	-
児 童 室		-	-	-	-
管 理 人 室		-	-	-	-
便 所 ・ そ の 他		286.29	164.57	239.28	284.56

※RC2F：鉄筋コンクリート造り2階建て

13. 公民館等利用状況

(単位：件、人)

		平成25年度	平成26年度	平成27年度	平成28年度	平成29年度
総 数	件数	13,788	11,601	12,861	13,248	13,083
	人数	255,906	175,274	193,312	206,225	200,277
中 央	件数	1,923	-	-	-	-
	人数	84,609	-	-	-	-
北	件数	868	919	958	1,007	878
	人数	5,932	7,006	7,196	6,376	5,460
守 山	件数	1,004	1,003	1,108	1,212	1,271
	人数	16,688	17,781	19,496	20,571	18,562
吉 身	件数	1,266	1,652	1,877	1,707	1,653
	人数	17,399	24,540	24,638	24,301	24,167
小 津	件数	1,383	1,258	1,510	1,512	1,488
	人数	18,322	16,718	17,702	18,523	16,704
玉 津	件数	2,455	2,025	2,534	2,569	2,627
	人数	40,685	34,298	47,208	51,948	54,359
河 西	件数	1,133	1,054	1,041	1,075	951
	人数	16,512	15,769	15,195	16,125	15,325
速 野	件数	921	803	814	905	864
	人数	16,639	13,565	14,157	14,494	14,623
中 洲	件数	444	461	512	560	644
	人数	6,330	7,766	7,781	7,956	8,326
エルセンター	件数	2,391	2,426	2,507	2,701	2,625
	人数	32,790	37,831	39,939	45,931	42,030

(資料：市教育委員会事務局社会教育課)

※玉津公民館の利用状況は、地域総合センター等の利用状況を含む

(単位：m²)

玉 津	河 西	速 野	中 洲
矢鳥町 3091番地	今市町 160番地	水保町 2236番地	幸津川町 1043番地の5
S57.4.1	S55.1.1	S54.1.4	S51.4.1
RC2F	RC2F	RC2F	RC2F
2,730.00	2,794.00	1,555.60	2,011.60
1,575.59	648.43	500.75	498.60
67.20	59.42	40.55	64.80
91.09	-	50.18	58.52
67.20	143.61	39.53	22.70
46.80	52.36	41.76	53.48
70.20	131.75	104.20	84.24
33.60	-	23.30	16.03
-	-	-	-
-	-	-	-
-	-	-	-
1,199.50	261.29	201.23	198.83

(資料：市教育委員会事務局社会教育課)

14. 大庄屋諏訪家屋敷の概要

所 在 地	守山市赤野井町字川端171番1		
開 館	平成30年7月1日		
敷 地 面 積	2920.58m ²		
文 化 財 区 分	守山市指定史跡（昭和52年4月30日）		
主 な 建 造 物	主 屋	構 造 形 式	入母屋造り平入り（母屋茅葺き、下屋棧瓦葺き）
		延 床 面 積	213.01m ²
	書 院	構 造 形 式	入母屋造り妻入り（母屋茅葺き、下屋棧瓦葺き）
		延 床 面 積	85.43m ²
	茶 室	構 造 形 式	入母屋造り平入り（柿葺き）
		延 床 面 積	34.93m ²
	土 蔵	構 造 形 式	二階建て切妻造り棧瓦葺き
		延 床 面 積	30.86m ²
庭 園	枯山水式庭園		
	池泉回遊式庭園		
管 理 棟	構 造 階 数	木造平屋建て	
	延 床 面 積	74.52m ²	

(資料：市教育委員会事務局文化財保護課)

1. 刑法犯発生件数

(単位:件)

	総 数	凶 悪 犯	う ち 殺 人	粗 暴 犯	う ち 暴 行 傷 害	窃 盗 犯	侵 入 窃 盗	空 う 巣 ね ら い ち	非 侵 入 窃 盗	自 う 転 車 盗 ち	知 能 犯	う ち 詐 欺	風 俗 犯	刑 法 の 他 の 犯 の
平成25年	1,346	2	1	71	60	965	86	29	879	284	68	60	24	216
平成26年	1,047	4	3	33	28	735	44	14	691	218	58	55	20	197
平成27年	926	4	-	29	20	657	65	18	592	169	56	53	13	167
平成28年	747	2	-	34	30	506	48	20	458	127	56	50	8	141
平成29年	683	1	-	23	20	483	46	15	437	152	48	40	6	122

(守山署管内)

(資料:守山警察署)

2. 交通事故の状況

(1) 年齢別交通事故発生状況

(単位:件、人)

	平成25年			平成26年			平成27年			平成28年			平成29年		
	件数	死者	傷者	件数	死者	傷者	件数	死者	傷者	件数	死者	傷者	件数	死者	傷者
計	458	2	577	414	1	557	392	4	520	335	2	411	272	2	341
5歳以下	-	-	12	-	-	-	-	-	-	-	-	-	-	-	5
6歳~12歳	3	-	23	-	-	-	-	-	-	5	-	5	-	-	15
13歳~15歳	9	-	19	8	-	8	11	-	12	5	-	6	2	-	4
16歳~19歳	20	-	30	18	-	20	21	-	29	12	-	16	12	-	18
20歳~24歳	44	-	54	54	-	82	37	-	53	37	-	51	26	-	28
25歳~29歳	56	-	61	50	-	71	56	-	72	34	-	39	25	-	29
30歳~34歳	43	-	61	33	-	52	40	-	58	28	-	41	23	-	30
35歳~39歳	59	-	44	46	-	58	39	1	56	34	-	39	28	-	27
40歳~44歳	38	-	61	39	-	58	42	1	59	45	1	59	23	-	35
45歳~49歳	27	-	35	37	-	46	21	-	27	32	-	40	22	-	38
50歳~54歳	27	-	36	23	-	26	24	-	30	12	-	13	17	-	20
55歳~59歳	28	-	34	25	-	34	22	1	27	15	-	22	16	-	20
60歳~64歳	32	-	38	19	-	23	19	-	24	20	-	20	16	1	15
65歳~69歳	28	1	28	25	-	37	18	-	21	24	-	27	17	-	19
70歳以上	15	1	41	34	1	39	40	1	50	29	1	30	43	1	38
不明	29	2	-	3	-	3	2	-	2	3	-	3	2	-	-

(資料:守山警察署)

(2) 第1当事者違反別状況

(単位:件)

	平成25年	平成26年	平成27年	平成28年	平成29年
計	458	414	392	335	272
車 輛 計	455	410	389	331	269
安全運転義務違反	252	241	206	170	150
信号無視	31	27	25	10	20
最高速度違反	-	-	-	-	0
横断等禁止違反	24	21	14	4	7
車両距離不保持	-	-	1	-	1
追越し違反	5	3	6	6	3
右左折違反	25	18	22	49	12
優先通行違反	43	27	40	33	24
交差点安全進行義務違反	6	4	9	10	2
歩行者妨害等	12	18	14	21	14
徐行場所違反	3	6	12	1	4
指定場所一時不停止等	31	24	21	16	11
酒酔い運転	-	-	-	-	0
安全不確認(ドア開放)など	1	-	-	-	1
その他	22	17	19	11	22
歩 行 者 計	3	1	3	1	1
飛び出し	-	-	-	-	0
その他	3	3	3	3	1

(資料:守山警察署)

3. 信号機設置状況

(単位:箇所)

	公安委員会
平成25年	126
平成26年	127
平成27年	129
平成28年	132
平成29年	133

(資料:守山警察署)

4. 交通災害共済事業状況

(単位:人、%、円、件)

	加入者数	加入率	掛金総額	見舞金支給状況	
				件数	金額
平成25年	19,016	24.2	9,508,000	191	7,810,000
平成26年	18,630	23.5	9,315,000	207	9,180,000
平成27年	18,378	23.0	9,189,000	217	10,940,000
平成28年	17,736	22.0	8,868,000	214	9,100,000
平成29年	14,274	17.6	7,137,000	161	7,870,000

(資料:市市民協働課)

5. 火災発生状況

(各年12月末現在)

	火災 件数 (件)	焼失面積		罹 災			死 傷 者		損害概価 (千円)
		建物 (㎡)	山林 原野 (a)	棟数 (棟)	世帯数 (世帯)	人員 (人)	死者 (人)	傷者 (人)	
平成25年	14	105	-	7	7	19	1	3	24,419
平成26年	10	102	-	3	2	7	1	-	9,924
平成27年	15	297	-	12	6	23	2	6	41,103
平成28年	10	257	-	13	15	39	0	2	31,250
平成29年	19	387	-	17	12	30	0	3	29,837

※損害を伴わない火災は含まない

(資料：湖南広域消防局北消防署)

6. 火災・救急出動状況

(各年12月末現在) (単位：件)

	火 災	救 急	救 助	その他出動
平成25年	23	2,643	38	140
平成26年	26	2,730	39	194
平成27年	22	2,998	40	164
平成28年	21	2,920	46	155
平成29年	26	3,054	44	230

(資料：湖南広域消防局北消防署)

※その他出動とは、火報鳴動、漏洩、焚火放置の警戒出動および、救急支援等の出動

7. 消火栓・防火水槽設置状況

(各年3月末現在)

	消 火 栓 (箇所)	防火水槽 (基)	合 計
平成26年	2,353	194	2,547
平成27年	2,394	194	2,588
平成28年	2,407	194	2,601
平成29年	2,427	194	2,621
平成30年	2,439	195	2,634

(資料：湖南広域消防局北消防署)

8. 消防従事者および消防車等の状況

(各年3月末現在) (単位：人、台)

	消 防 従 事 者		消 防 車	ポ ン プ	救 急 車	救 助 工作車	ハシゴ 車
	職 員	消防団員					
平成26年	56	218	11	16	2	1	1
平成27年	58	219	11	16	2	1	1
平成28年	58	219	11	16	2	1	1
平成29年	58	215	11	16	2	1	1
平成30年	58	215	11	16	2	1	1

(資料：湖南広域消防局北消防署)

※消防車は、消防団ポンプ車7台、北消防署水槽付ポンプ自動車3台・化学車1台

※ポンプは、自動車以外の可搬式小型動力ポンプ(市所有分)

1. 市税収入状況

(単位：千円、%)

税目	平成28年度				平成29年度			
	調定額	収納額	収納率	前年比 収納額	調定額	収納額	収納率	前年比 収納額
市税	13,065,160	12,469,732	95.4	22,661	13,194,179	12,635,147	95.8	165,415
現年	12,447,050	12,337,702	99.1	40,886	12,615,683	12,503,174	99.1	165,472
滞繰	618,110	132,030	21.4	△ 18,225	578,496	131,973	22.8	△ 57
市民税	6,056,942	5,865,996	96.8	△ 10,177	6,163,264	5,991,424	97.2	125,428
個人分	4,855,522	4,671,179	96.2	61,701	4,937,163	4,772,268	96.7	101,089
現年	4,655,530	4,615,953	99.1	62,089	4,759,676	4,721,863	99.2	105,910
滞繰	199,992	55,226	27.6	△ 388	177,487	50,405	28.4	△ 4,821
法人分	1,201,420	1,194,817	99.5	△ 71,878	1,226,101	1,219,156	99.4	24,339
現年	1,194,534	1,192,810	99.9	△ 64,949	1,220,075	1,218,469	99.9	25,659
滞繰	6,886	2,007	29.1	△ 6,929	6,026	687	11.4	△ 1,320
固定資産税	5,641,445	5,289,187	93.8	39,390	5,679,921	5,343,753	94.1	54,566
純固定	5,633,785	5,281,527	93.7	36,826	5,672,375	5,336,207	94.1	54,680
現年	5,273,785	5,216,366	98.9	46,935	5,327,884	5,265,909	98.8	49,543
滞繰	360,000	65,161	18.1	△ 10,109	344,491	70,298	20.4	5,137
交付金	7,660	7,660	100.0	2,564	7,546	7,546	100.0	△ 114
軽自動車税	188,677	176,030	93.3	23,180	197,217	183,958	93.3	7,928
現年	177,890	173,699	97.6	22,956	185,429	181,304	97.8	7,605
滞繰	10,787	2,331	21.6	224	11,788	2,654	22.5	323
市たばこ税	545,886	545,886	100.0	△ 41,466	511,811	511,811	100.0	△ 34,075
土地保有税	-	-	-	-	-	-	-	-
現年	-	-	-	-	-	-	-	-
滞繰	-	-	-	-	-	-	-	-
入湯税	582	582	100.0	△ 41	2,285	2,285	100.0	1,703
都市計画税	631,628	592,051	93.7	11,775	639,681	601,916	94.1	9,865
現年	591,183	584,746	98.9	12,798	600,977	593,987	98.8	9,241
滞繰	40,445	7,305	18.1	△ 1,023	38,704	7,929	20.5	624

(資料：市納税課)

2. 決算収支の状況（一般会計）

	歳入総額	歳出総額	歳入歳出 差引額	翌年度へ繰越 すべき財源	実質収支
平成25年度	26,266,952	25,305,075	961,877	460,251	501,626
平成26年度	26,656,832	25,695,321	961,511	412,595	548,916
平成27年度	28,550,326	27,471,865	1,078,461	471,965	606,496
平成28年度	29,050,925	28,075,124	975,801	484,229	491,572
平成29年度	27,611,567	26,673,662	937,905	349,023	588,882

3. 決算分析指数（普通会計）

	基準財政 収入額	基準財政 需要額	標準財政 規模	積立金 現在高	地方債 現在高	債務負担 行為高	土地開発 基金現在高
平成25年度	9,698,976	11,352,919	14,297,502	9,276,310	23,247,862	6,948,218	377,883
平成26年度	9,739,054	11,391,986	14,262,727	9,607,823	23,413,639	10,838,770	378,103
平成27年度	10,142,182	11,914,195	14,791,462	10,146,425	24,702,133	8,191,076	378,811
平成28年度	10,365,858	12,052,860	15,012,313	10,188,340	25,779,738	6,868,891	379,355
平成29年度	10,499,177	12,153,497	15,135,734	10,972,788	26,162,584	25,349,136	379,698

4. 特別会計決算額

(単位：千円)

		平成25年度	平成26年度	平成27年度	平成28年度	平成29年度
国民健康保険	歳入	6,580,151	6,857,374	7,813,628	7,834,742	7,759,398
	歳出	6,389,344	6,620,864	7,783,312	7,761,467	7,569,742
土地取得	歳入	141,862	116,584	18,427	6,082	130,957
	歳出	136,841	111,514	13,339	1,074	125,950
下水道事業	歳入	3,051,868	3,221,100	2,821,680		-
	歳出	3,009,372	3,206,436	2,528,227		-
農業集落排水事業	歳入	-	-	-	262,928	222,631
	歳出	-	-	-	261,728	221,433
育英奨学事業	歳入	8,317	7,232	6,501	8,430	9,973
	歳出	5,519	4,476	2,609	4,039	2,249
介護・保険	歳入	4,055,449	4,339,659	4,534,477	4,734,680	4,965,889
	歳出	4,043,260	4,306,680	4,424,011	4,580,882	4,846,854
介護・サービス	歳入	18,654	21,963	26,539	32,837	30,980
	歳出	18,654	21,963	26,539	32,837	30,980
後期高齢者医療事業	歳入	597,343	669,832	677,986	731,931	781,882
	歳出	588,857	669,032	677,149	730,916	780,592

(資料：市財政課)

(単位：千円)

単年度収支	積立金	繰上償還金	積立金 取崩し額	実質単年度収支
△ 27,207	13,913	-	-	△ 13,294
47,290	6,355	-	-	53,645
57,580	4,789	-	-	62,369
△ 114,924	4,686	-	-	△ 101,933
97,310	3,640	-	-	100,950

(資料：市財政課)

(単位：千円、%)

財 政 力 指 数	実 質 収 支 率 比	積 立 金 現 在 高 率 比	実 公 債 費 率 比	地 方 債 現 在 高 率 比	普 通 建 設 事 業 費 の 財 源 充 当 比 率		
					税 等	国 支 出 金	地 方 債
0.846	3.2	58.8	7.0	147.2	25.2	32.2	32.1
0.850	3.5	60.9	6.8	148.4	23.5	30.7	27.7
0.853	3.8	63.0	6.0	153.3	17.5	21	48.9
0.855	3.0	63.1	5.2	159.6	18.5	38.5	37.1
0.858	3.6	67.3	4.4	160.4	19.4	31.6	38.8

(資料：市財政課)

5. 普通会計決算額

		平成27年度			
		会計決算額	一般財源	構成比	
市	税	12,447,071	12,447,071	43.6	
地方譲与	税	196,278	196,278	0.7	
利子割交付金		20,255	20,255	0.1	
配当割交付金		63,827	63,827	0.2	
株式等譲渡所得割交付金		69,476	69,476	0.2	
地方消費税交付金		1,265,851	1,265,851	4.4	
ゴルフ場利用税交付金		14,362	14,362	0.1	
自動車取得税交付金		52,567	52,567	0.2	
地方特例交付金		77,772	77,772	0.3	
地方交付税		2,284,209	2,284,209	8.0	
交通安全対策特別交付金		12,797	12,797	0.0	
小計		16,504,465	16,504,465	57.8	
分担金及び負担金		253,384	184	0.9	
使用料および手数料		776,879	38,543	2.7	
国庫支出金		4,055,463	312,077	14.2	
県支出金		1,564,208	-	5.5	
財産収入		44,110	18,365	0.2	
寄附金		9,010	-	0.0	
繰入金		291,599	99,221	1.0	
繰越金		961,511	645,833	3.4	
諸収入		590,039	160,679	2.1	
地方債		3,482,900	1,317,100	12.2	
歳入合計		28,533,568	19,096,467	100	
人件費		4,250,466	3,765,476	15.5	
扶助費		6,136,172	2,109,602	22.3	
公債費		2,459,157	2,421,068	9.0	
内訳	元利償還金	2,459,133	2,421,044	9.0	
	一時借入金利息	24	24	0.0	
小計		12,845,795	8,296,146	46.8	
物件費		4,165,954	3,476,064	15.2	
維持補修費		57,934	41,679	0.2	
補助費等		2,423,038	2,223,451	8.8	
小計		6,646,926	5,741,194	24.2	
積立金		830,201	799,000	3.0	
投資・出資金・貸付金		42,333	35,433	0.2	
繰出金		2,672,385	2,371,427	9.7	
計		23,037,640	17,243,200	83.9	
投資的経費	普通建設	4,417,467	774,806	16.1	
	内訳	補助	2,571,858	81,113	9.4
		単独	1,808,472	683,256	6.6
		県営事業負担金	37,137	10,437	0.1
		同級団体負担金			
受託事業					
計		4,417,467	774,806	16.1	
歳出合計		27,455,107	18,018,006	100.0	

※構成比は四捨五入のため、計とあわない場合がある

(単位：千円、%)

平成 28 年 度			平成 29 年 度		
会計決算額	一般財源	構成比	会計決算額	一般財源	構成比
12,469,732	12,469,732	42.9	12,635,147	12,635,147	45.8
195,602	195,602	0.7	196,237	196,237	0.7
16,873	16,873	0.1	23,320	23,320	0.1
41,463	41,463	0.1	56,713	56,713	0.2
26,788	26,788	0.1	68,854	68,854	0.2
1,161,631	1,161,631	4.0	1,244,196	1,244,196	4.5
14,093	14,093	0.0	13,373	13,373	0.0
54,521	54,521	0.2	72,654	72,654	0.3
84,021	84,021	0.3	91,195	91,195	0.3
2,150,035	2,150,035	7.4	2,120,722	2,120,722	7.7
12,264	12,264	0.0	11,625	11,625	0.0
16,227,023	16,227,023	55.9	16,534,036	16,534,036	59.9
311,346	860	1.1	294,964	-	1.1
832,210	44,020	2.9	836,148	49,719	3.0
4,180,501	83,124	14.4	3,940,166	22,497	14.3
2,422,630	265	8.3	1,831,639	0	6.6
48,477	24,221	0.2	46,526	27,652	0.2
49,529	0	0.2	79,207	0	0.3
189,542	140,000	0.7	52,958	0	0.2
1,078,461	618,525	3.7	975,801	583,498	3.5
444,146	62,197	1.5	529,386	162,834	1.9
3,258,500	1,145,200	11.2	2,474,200	1,174,900	9.0
29,042,365	18,345,435	100	27,595,031	18,555,136	100
4,209,256	3,703,605	15.0	4,359,598	3,826,400	16.4
6,392,199	2,207,927	22.8	6,744,245	2,342,139	25.3
2,401,730	2,363,634	8.6	2,279,617	2,249,678	8.6
2,401,678	2,363,582	8.6	2,279,601	2,249,662	8.6
52	52	0.0	16	16	0.0
13,003,185	8,275,166	46.3	13,383,460	8,418,217	50.2
4,188,121	3,394,111	14.9	4,153,225	3,357,033	15.6
58,932	39,239	0.2	45,505	25,045	0.2
2,895,008	2,699,894	10.3	2,805,955	2,616,699	10.5
7,142,061	6,133,244	25.4	7,004,685	5,998,777	26.3
231,457	159,000	0.8	837,406	740,354	3.1
61,314	27,514	0.2	75,891	39,091	0.3
2,053,218	1,744,250	7.3	2,100,731	1,789,944	7.9
22,491,235	16,339,174	80.1	23,402,173	16,986,383	87.8
5,575,329	1,030,460	19.9	3,254,953	630,848	12.2
3,689,159	108,226	13.1	1,872,809	73,382	7.0
1,851,304	907,368	6.6	1,335,638	546,060	5.0
34,866	14,866	0.1	46,506	11,406	0.2
5,575,329	1,030,460	19.9	3,254,953	630,848	12.2
28,066,564	17,369,634	100.0	26,657,126	17,617,231	100.0

(資料：市財政課)

6. 水道事業会計決算額

(単位：円)

	平成 28 年度	平成 29 年度
損益計算書		
営業収益	1,265,308,112	1,266,752,106
営業外収益	261,596,626	241,949,091
営業費用	1,347,030,105	1,373,583,073
営業外費用	80,160,728	75,158,229
特別利益	30,023,597	173,920
特別損失	0	0
当年度純利益	129,737,502	60,133,815
貸借対照表		
資産合計	10,260,706,698	10,448,783,283
固定資産	8,873,724,932	8,957,320,352
流動資産	1,386,981,766	1,491,462,931
負債・資本合計	10,260,706,698	10,448,783,283
固定負債	3,687,061,395	3,693,148,919
流動負債	385,046,398	582,996,787
繰延収益	2,764,866,693	2,652,971,550
資本金	1,097,288,060	2,442,622,564
剰余金	2,326,444,152	1,077,043,463
(うち、利益剰余金)	1,972,246,247	722,845,558

(資料：市上下水道事業所)

7. 下水道事業会計決算額

(単位：円)

	平成 28 年度	平成 29 年度
損益計算書		
営業収益	1,386,314,923	1,475,586,590
営業外収益	705,501,694	602,460,660
営業費用	1,745,601,801	1,760,755,607
営業外費用	328,984,782	304,981,962
特別利益	0	0
特別損失	3,941,869	0
当年度純利益	13,288,165	12,309,681
貸借対照表		
資産合計	34,318,067,700	33,951,088,515
固定資産	33,966,382,616	33,301,055,855
流動資産	351,685,084	650,032,660
負債・資本合計	34,318,067,700	33,951,088,515
固定負債	13,994,545,449	13,311,298,265
流動負債	1,471,369,411	1,745,473,952
繰延収益	11,602,891,676	11,524,893,453
資本金	6,945,974,393	7,067,114,558
剰余金	303,286,771	302,308,287
(うち、利益剰余金)	13,288,165	12,309,681

(資料：市上下水道事業所)

8. 病院事業会計決算額

(単位：円)

	平成28年度	平成29年度
損益計算書		
医業収益	2,812,604,900	2,867,843,962
医業外収益	286,906,073	255,771,716
特別利益	70,128,362	86,920,916
医業費用	3,016,119,976	2,837,005,812
医業外費用	143,901,772	149,024,282
特別損失	0	778,139,304
当年度純利益	9,617,587	△ 553,632,804
貸借対照表		
資産合計	3,710,091,129	4,641,335,281
固定資産	3,164,582,481	2,989,886,501
流動資産	545,508,648	1,651,448,780
負債・資本合計	3,710,091,129	4,641,335,281
固定負債	2,420,777,251	2,627,010,010
流動負債	655,440,319	1,908,987,331
繰延収益	296,737,986	284,419,571
資本金	2,162,999,963	2,190,748,963
剰余金	△ 1,825,864,390	△ 2,369,830,594
(うち、利益剰余金)	△ 1,838,530,990	△ 2,392,163,794

(資料：地域医療政策室)

9. 市有地種類別面積

(各年3月末現在) (単位：㎡)

	平成26年	平成27年	平成28年	平成29年	平成30年
合計	1,282,997	1,296,902	1,313,793	1,317,143	1,321,209
行政財産計	1,198,492	1,212,397	1,229,288	1,232,638	1,236,704
公用財産計	49,188	49,188	49,188	49,189	49,189
本庁舎	20,182	20,182	20,182	20,182	20,182
警察(消防)施設	17,803	17,803	17,803	17,803	17,803
その他	11,204	11,204	11,204	11,204	11,204
公共用財産計	1,149,304	1,163,209	1,180,100	1,183,451	1,187,517
学校	384,438	384,438	382,292	382,292	382,292
公営住宅	27,293	27,293	27,293	27,293	27,293
公園	414,672	422,527	434,338	435,214	435,816
その他	322,902	328,952	336,177	338,652	342,116
普通財産計	84,505	84,505	84,505	84,505	84,505
田	-	-	-	-	-
宅地	56,765	56,765	56,765	56,765	56,765
池沼	-	-	-	-	-
山林	-	-	-	-	-
その他	27,740	27,740	27,740	27,740	27,740

※四捨五入のため、計と合わない場合がある

(資料：市総務課)

10. 個人所得種別構成比（課税状況）

（平成28年7月1日現在）（単位：人、千円、％）

区分 所得種別	納税 義務者	総所得金額	市民税 所得割額	納税 義務者 構成比	総所得 金額 構成比	所得 割額 構成比	所得割 額の 前年比
給与所得	29,214	101,816,423	3,798,183	81.0	85.2	84.6	99.8
営業等所得	1,086	4,579,847	184,483	3.0	3.8	4.1	96.5
農業所得	87	296,446	11,488	0.3	0.3	0.3	155.5
その他の所得	5,167	10,552,937	316,202	14.3	8.8	7.0	93.6
譲渡所得	506	2,243,127	178,138	1.4	1.9	4.0	101.7
計	36,060	119,488,780	4,488,494	100.0	100.0	100.0	99.3

（平成29年7月1日現在）（単位：人、千円、％）

区分 所得種別	納税 義務者	総所得金額	市民税 所得割額	納税 義務者 構成比	総所得 金額 構成比	所得 割額 構成比	所得割 額の 前年比
給与所得	29,904	104,791,552	3,863,068	81.3	85.5	84.5	101.7
営業等所得	1,112	4,753,270	185,708	3.0	3.9	4.1	100.7
農業所得	84	292,114	11,275	0.2	0.2	0.2	98.1
その他の所得	5,268	10,832,840	328,359	14.3	8.8	7.2	103.8
譲渡所得	414	1,895,332	185,307	1.2	1.6	4.0	104.0
計	36,782	122,565,108	4,573,717	100.0	100.0	100.0	101.9

（平成30年7月1日現在）（単位：人、千円、％）

区分 所得種別	納税 義務者	総所得金額	市民税 所得割額	納税 義務者 構成比	総所得 金額 構成比	所得 割額 構成比	所得割 額の 前年比
給与所得	30,711	108,084,866	3,962,528	81.6	86.0	85.1	102.6
営業等所得	1,081	4,498,644	172,412	2.9	3.6	3.7	92.8
農業所得	78	276,154	10,497	0.2	0.2	0.2	93.1
その他の所得	5,285	10,859,020	329,914	14.0	8.6	7.1	100.5
譲渡所得	503	2,034,034	181,817	1.3	1.6	3.9	98.1
計	37,658	125,752,718	4,657,168	100.0	100.0	100.0	101.8

（資料：市税務課）

1. 歴代市長

代	氏名	就任年月日	退任年月日
初	北川俊一	昭和45年7月1日	昭和50年2月19日
2	高田信昭	昭和50年2月20日	平成7年2月19日
3	甲斐道清	平成7年2月20日	平成15年2月19日
4	山田亘宏	平成15年2月20日	平成23年2月19日
5	宮本和宏	平成23年2月20日	在任中

(資料：市総務課)

2. 市職員数 (平成30年4月1日現在) (単位：人)

	全職員数		
	総数	男	女
総数	505	276	229
議会事務局	6	4	2
市長部局	382	214	168
水道事業	10	8	2
教育委員会	101	46	55
選挙管理委員会	1	1	0
監査委員事務局	3	1	2
農業委員会	2	2	0

(資料：市人事課)

※嘱託職員・臨時職員は除く
 ※休職者および教育職を含む

3. 市職員の年齢別構成

(平成30年4月1日現在) (単位：人)

	総数	29歳以下	30～39歳	40～49歳	50～59歳	60歳以上
総数	505	114	184	121	84	2
一般行政職	313	52	127	81	51	2
税務職	23	8	8	6	1	0
薬剤師・医療技術職	2	0	1	1	0	0
看護・保健師職	23	8	10	2	3	0
保育士職	60	27	15	12	6	0
企業職	16	2	9	3	2	0
技能労務職	3	0	0	0	3	0
教育職	65	17	14	16	18	0

(資料：市人事課)

4. 守山市名誉市民

氏名	住所	称号贈呈日	備考
宇野宗佑	守山市守山一丁目	平成7年11月3日	元内閣総理大臣 (平成10年5月19日逝去)
森口華弘	京都市中京区	平成7年11月3日	重要無形文化財「友禅」 保持者(人間国宝) (平成20年2月20日逝去)

(資料：市総務課)

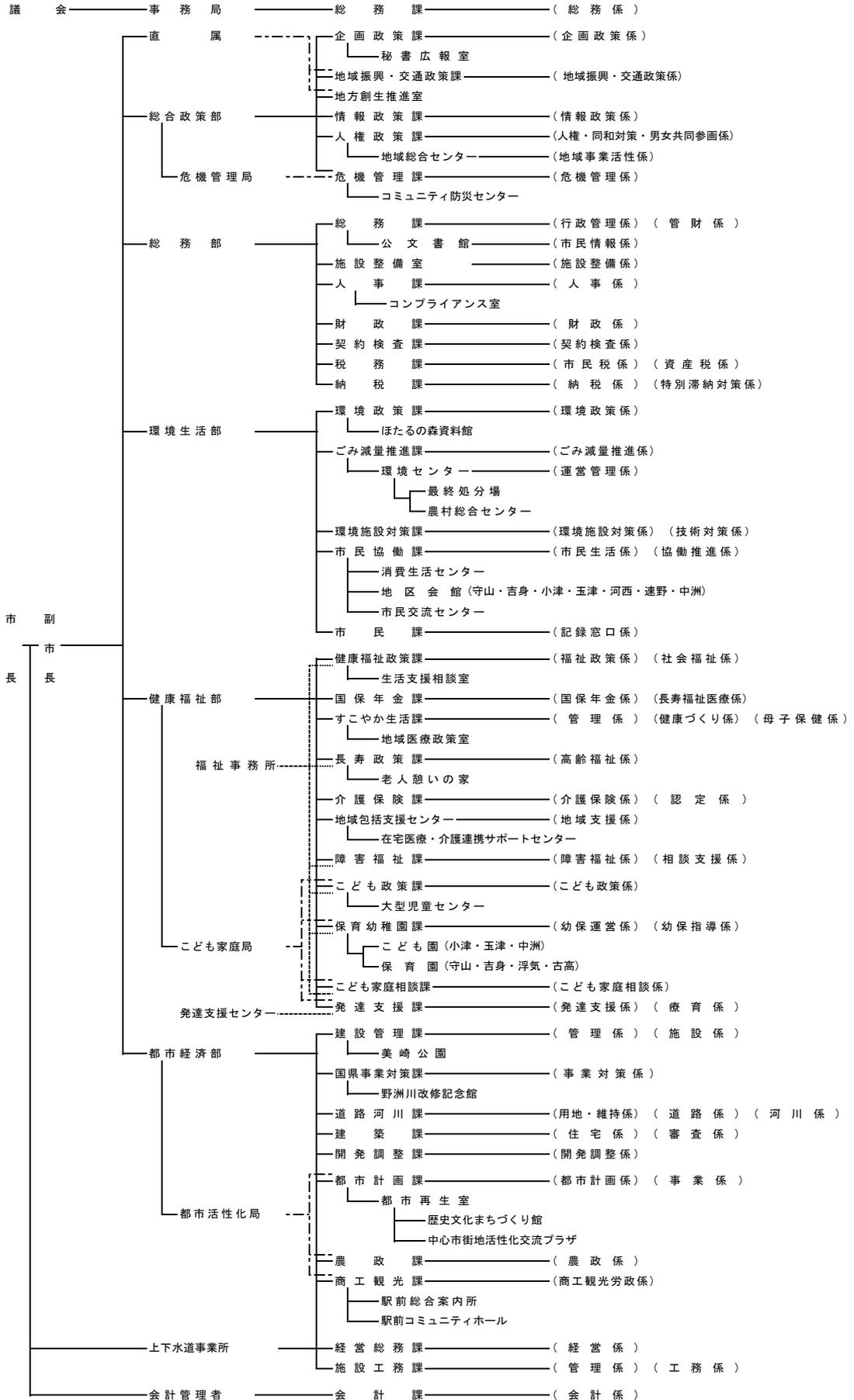
5. 姉妹都市

都市名	提携年月日
カウアイ郡 (米国 ハワイ州)	1975年 (昭和50年) 1月31日
エイドリアン市 (米国 ミシガン州)	1989年 (平成元年) 8月3日
公州市 (大韓民国 忠清南道)	1991年 (平成3年) 8月5日

(資料：市市民協働課)

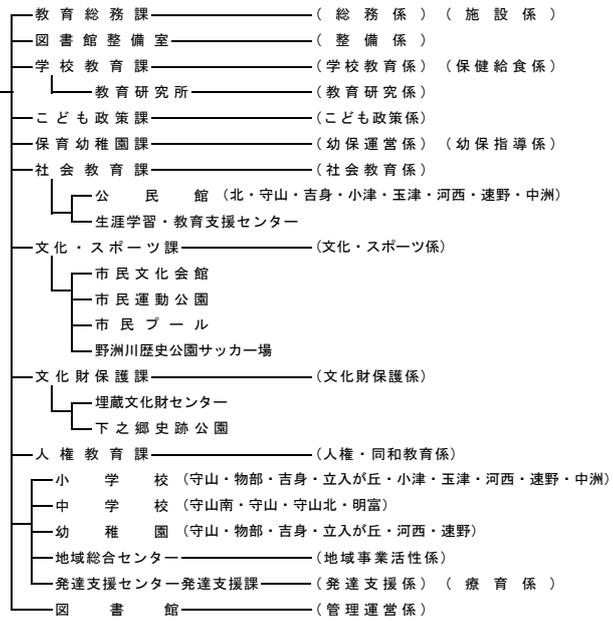
6. 平成30年度守山市組織機構図

[平成30年4月1日現在]



教育委員会

教育長——事務局



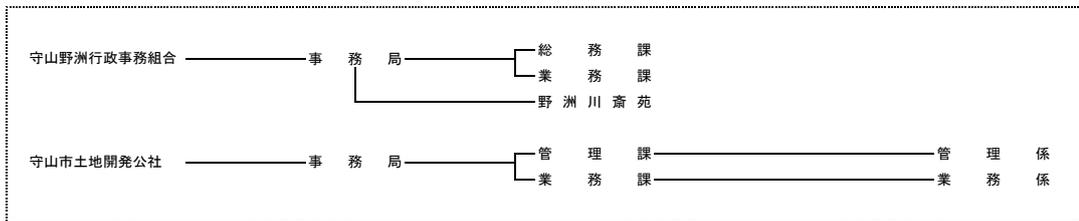
選挙管理委員会

監査委員——事務局——(総務係)

公平委員会

農業委員会——事務局

固定資産評価審査委員会



7. 選挙の状況

執行日	選挙名	当選者数	立候補者数	当日の有権者数
平成14年7月7日	滋賀県知事選挙	1	4	50,818
平成15年1月26日	守山市長選挙	1	2	51,844
平成15年4月13日	滋賀県議会議員一般選挙	2	3	51,691
平成15年4月27日	守山市議会議員補欠選挙	4	5	51,702
平成15年10月5日	守山市議会議員一般選挙	22	25	52,462
平成15年11月9日	衆議院小選挙区選出議員選挙	1	4	53,108
	衆議院比例代表選出議員選挙	-	-	53,134
	最高裁判所裁判官国民審査	-	-	53,108
平成16年7月11日	参議院選挙区選出議員選挙	1	3	53,772
	参議院比例代表選出議員選挙	-	-	53,800
平成17年9月11日	衆議院小選挙区選出議員選挙	1	3	55,022
	衆議院比例代表選出議員選挙	-	-	55,050
	最高裁判所裁判官国民審査	-	-	55,022
平成18年7月2日	滋賀県知事選挙	1	3	54,968
平成19年1月28日	守山市長選挙	1	2	55,868
平成19年4月8日	滋賀県議会議員一般選挙	2	3	55,867
平成19年7月29日	参議院選挙区選出議員選挙	1	3	57,211
	参議院比例代表選出議員選挙	-	-	57,211
平成19年10月7日	守山市議会議員一般選挙	22	26	56,677
平成21年8月30日	衆議院小選挙区選出議員選挙	1	4	58,791
	衆議院比例代表選出議員選挙	-	-	58,791
	最高裁判所裁判官国民審査	-	-	58,732
平成22年7月11日	滋賀県知事選挙	1	3	58,267
	参議院選挙区選出議員選挙	1	3	59,407
	参議院比例代表選出議員選挙	-	-	59,407
平成23年1月30日	守山市長選挙	1	2	59,069
平成23年4月10日	滋賀県議会議員一般選挙	2	4	58,889
平成23年10月2日	守山市議会議員一般選挙	22	24	59,365
平成24年12月16日	衆議院小選挙区選出議員選挙	1	4	60,490
	衆議院比例代表選出議員選挙	-	-	60,490
	最高裁判所裁判官国民審査	-	-	60,437
平成25年7月21日	参議院選挙区選出議員選挙	1	4	61,130
	参議院比例代表選出議員選挙	-	-	61,130
平成26年7月13日	滋賀県知事選挙	1	3	60,473
平成26年12月14日	衆議院小選挙区選出議員選挙	1	3	61,609
	衆議院比例代表選出議員選挙	-	-	61,609
	最高裁判所裁判官国民審査	-	-	61,553
平成27年2月1日	守山市長選挙	1	1	61,104
	守山市議会議員補欠選挙	1	1	61,104
平成27年4月12日	滋賀県議会議員一般選挙	2	2	60,858
平成27年10月4日	守山市議会議員一般選挙	22	27	61,183
平成28年7月10日	参議院選挙区選出議員選挙	1	3	63,992
	参議院比例代表選出議員選挙	-	-	63,992
平成29年10月22日	衆議院小選挙区選出議員選挙	1	3	64,759
	衆議院比例代表選出議員選挙	-	-	64,759
	最高裁判所裁判官国民審査	-	-	64,759
平成30年6月24日	滋賀県知事選挙	1	2	64,072
平成31年1月27日	守山市長選挙	1	1	64,769
	守山市議会議員補欠選挙	1	3	64,769

(單位：人、%)

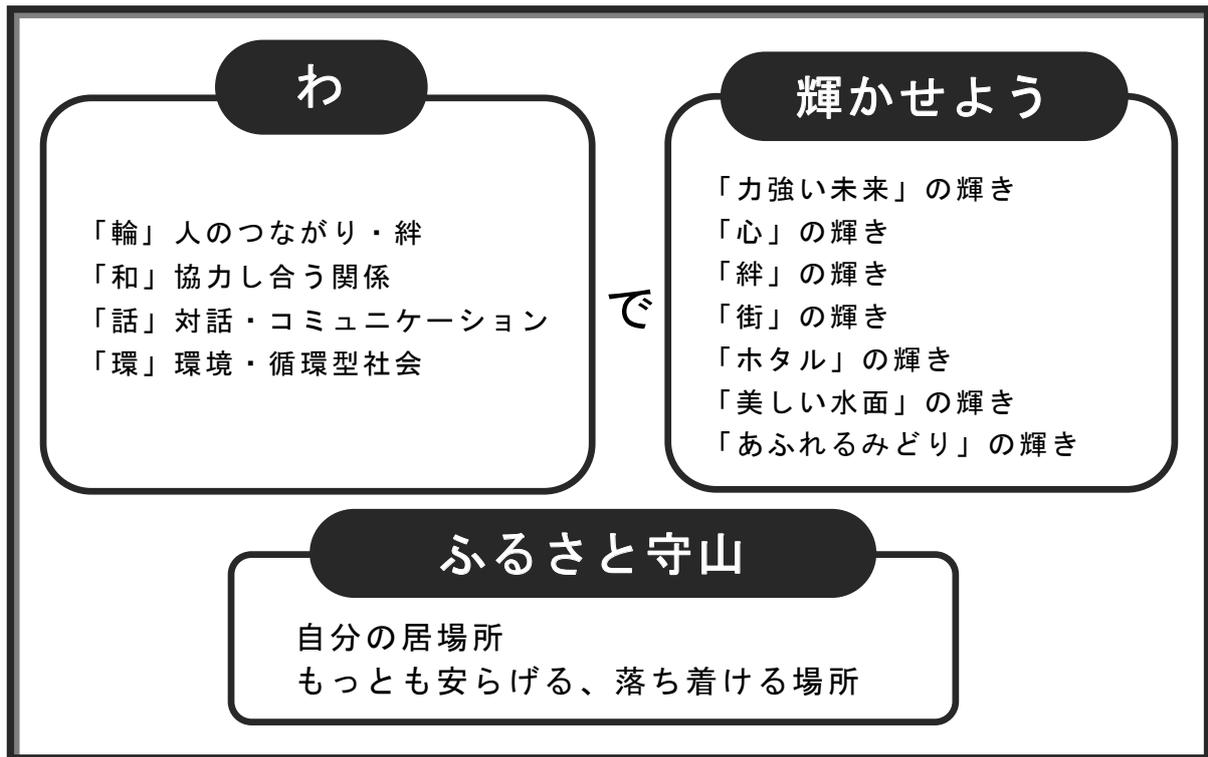
投票者数	投票率	男		女	
		投票者数	投票率	投票者数	投票率
18,776	36.95	9,347	37.53	9,429	36.38
27,753	53.53	13,272	52.17	14,481	54.84
25,315	48.97	12,145	47.98	13,170	49.93
14,196	27.46	6,955	27.47	7,241	27.45
32,026	61.05	15,093	58.75	16,933	63.25
33,712	63.48	16,603	63.80	17,109	63.17
33,705	63.43	16,599	63.75	17,106	63.13
33,216	62.54	16,331	62.75	16,885	62.34
30,559	56.83	15,273	57.96	15,286	55.75
30,564	56.81	15,277	57.94	15,287	55.72
39,608	71.99	19,331	71.71	20,277	72.26
39,604	71.94	19,331	71.67	20,273	72.21
38,990	70.86	18,997	70.47	19,993	71.24
24,220	44.06	11,809	43.94	12,411	44.18
25,764	46.12	12,382	45.37	13,382	46.83
25,223	45.15	12,346	45.24	12,877	45.06
34,114	59.63	16,972	60.59	17,142	58.70
34,110	59.62	16,969	60.58	17,141	58.70
32,891	58.03	15,465	55.76	17,426	60.21
43,243	73.55	21,253	73.67	21,990	73.44
43,242	73.55	21,251	73.66	21,991	73.45
42,287	72.00	20,753	72.03	21,534	71.97
36,928	63.38	18,191	63.80	18,737	62.98
37,015	62.31	18,245	62.62	18,770	62.01
37,013	62.30	18,244	62.61	18,769	62.01
31,828	53.88	15,249	52.68	16,579	55.04
27,285	46.33	13,409	46.50	13,876	46.17
31,507	53.07	14,922	51.37	16,585	54.71
38,571	63.76	19,192	64.71	19,379	62.86
38,570	63.76	19,192	64.71	19,378	62.85
37,693	62.37	18,709	63.15	18,984	61.62
32,714	53.52	16,565	55.25	16,149	51.85
32,711	53.51	16,563	55.24	16,148	51.85
31,912	52.77	15,672	53.02	16,240	52.53
33,589	54.52	16,965	56.21	16,624	52.89
33,585	54.51	16,963	56.21	16,622	52.89
32,702	53.13	16,479	54.67	16,223	51.65
無投票	-	-	-	-	-
無投票	-	-	-	-	-
無投票	-	-	-	-	-
33,986	55.55	16,117	53.85	17,869	57.17
36,795	57.50	18,231	58.17	18,564	56.86
36,794	57.50	18,230	58.16	18,564	56.86
35,575	54.93	17,744	56.09	17,831	53.83
35,576	54.94	17,745	56.10	17,831	53.83
35,532	54.87	17,714	56.00	17,818	53.79
26,527	41.40	12,935	41.31	13,592	41.49
無投票	-	-	-	-	-
14,686	22.67	7,327	23.12	7,359	22.25

(資料：市選挙管理委員会)

8. 第5次守山市総合計画について

総合計画とは、市のまちづくりのあらゆる分野を網羅した計画であり、まちづくりや市政運営の指針となるとともに、市民参画の計画としても位置付けられます。

- 計画期間 平成 23 年度～32 年度
- 将来人口 84,000 人
- 将来の都市像 「わ」で輝かせよう ふるさと守山



● 計画の特徴

この計画は、計画全体が「まちづくりの主役」である市民の皆さまをはじめ、自治会やNPO、民間事業所、行政などが同じ視線でまちづくりに取り組むための共通の目標となるよう、市内のさまざまな立場の人のご意見をいただきながら長い時間をかけて策定してきたものです。

この計画を進めるにあたっては、人権・教育・文化、保健・福祉・医療、産業・都市基盤、環境・自然のそれぞれの取り組みに対し、『「わ」で輝かせよう ふるさと守山』の実現のため、上記の4つの「わ」の視点を大切に、市民をはじめみんなが取り組む具体的な目標を設定することで、市民参加と協働のまちづくりの推進をめざしています。また、まちづくりの成果や進捗状況を適切に把握・評価・反映できるよう、具体的な数値目標を設定することで、市民の皆さまへ達成度が明確になるよう工夫しています。これらを通し、現在守山に住む人や、将来住む人にとっても、守山というまちに誇りと愛着をもち、安らぎが得られ、自分のふるさとと感じられるようなまちづくりをめざしていきます。

まちづくりの基本方針

1 心が輝く 学びのふるさとづくり

まちづくりは人づくりであり、人づくりの根幹は様々な学びの場であるといえます。子どもたちが「生きる力」を備えながらたくましく成長し、また、すべての市民が生涯にわたって伝統に学び、人権をおもんじるまちづくりを進めます。

様々な学びの機会により心が美しく輝くような、学びのふるさとづくりを進めます。

2 絆で輝く 安心のふるさとづくり

赤ちゃんから高齢者まで、また障害の有無にかかわらずすべての市民が生涯を通して健やかに過ごせるために、福祉・保健・医療が連携したまちづくりを進めます。

また、自助・共助・公助の考え方を踏まえ、ふるさと守山で支え合いながら誰もが心身の安らぎと幸せを感じることができ、絆で輝く安心のふるさとづくりを進めます。



3 まちが輝く個性と 安全のふるさとづくり

ホテルや琵琶湖に代表される自然環境や中山道などの歴史資源等、守山市の特性を活かし、その恵まれた環境でつくられる安心の産物づくりを内外にPRするとともに、活力のある産業の振興を進めます。

また、湖南地域の中核都市として都市機能を高めるとともに、安全で快適な生活環境づくりを進めます。

まちが輝く個性と安全のふるさとづくりを進めます。

4 水辺とみどりが輝く 潤いのふるさとづくり

人と自然の関わりを見直し共生社会を実現していくため、水辺や緑地の持つ役割を最大限に生かしたまちづくりを進めるとともに、環境に配慮した循環型社会の構築を進めます。

守山市の美しい水とみどりがいつまでもきらきらと輝き続ける潤いのふるさとづくりを進めます。

9. 災害時における応援・協力協定

協定名称	締結日	協定先他	協定内容
災害時における相互応援協定	H7. 11. 9	当初、守山・登別・豊栄・福生・久居・新南陽の6市から現在守山・登別・福生の3市	協定自治体が被災した際に、応急対策及び復旧対策を相互に応援する
上水道施設災害応急復旧作業に関する協定書	H9. 2. 18 (H25. 7. 3変更)	守山市管工事業協同組合	市域に災害が発生した際の上水道施設復旧に関する資材・労力等の提供
災害緊急車指定給油所に関する協定書	H9. 6. 6	守山市石油協同組合	災害発生時に緊急車両に対し、一般車両に優先し給油
道路・河川災害応急復旧事業に関する協定書	H10. 11. 1	守山商工会議所 建設部土木委員会	市域に災害が発生した際の道路・河川復旧に関する資材・労力等の確保 動員
災害時における守山市と守山市内郵便局との相互協力に関する協定書	H10. 11. 1	守山市内郵便局代表者 (近江守山郵便局)	市域に災害が発生した際の情報提供 他
守山市災害時等の緊急協力に関する協定書	H16. 12. 8	滋賀県リサイクル事業協同組合	災害時において、避難場所から排出される廃棄物等の収集運搬・その他上記に類する作業及び資材の提供
守山市災害時等の緊急協力に関する協定書	H16. 12. 8	守山環整株式会社	同上及び避難所に設置された仮設トイレのし尿等の収集運搬
エルピーガスに係る災害応急復旧に関する協定書	H17. 6. 28	社団法人 滋賀県エルピーガス協会 守山野洲支部	災害が発生し公共施設において緊急にLPガスを使用する必要がある場合、作業資機材・労力の提供
災害時における相互応援・連携基本協定書	H17. 7. 1	守山市・草津市・栗東市・野洲市	災害が発生した場合において、協定市が相互に応援し、その応援活動及び復旧対策活動の万全を期する。経費負担は、被災市及び応援市が協議して定める
災害時における生活物資の調達に関する協定書	H20. 3. 17	株式会社平和堂	災害時における生活物資の提供協力
災害時における電気設備の応急復旧の応援に関する協定書	H20. 5. 21	滋賀県電気工事工業組合	災害時における公共施設の電気設備の応急復旧の応援
災害時における飲料の提供協力及び災害救援型自動販売機の設置に関する協定書	H20. 6. 11	三笠コカ・コーラボトリング株式会社	災害時は無償で飲料の提供が可能な自動販売機の設置及び災害時の飲料物資の提供協力
災害時における生活物資の調達に関する協定書	H20. 6. 27	守山・野洲地区コンビニエンスストア安全なまちづくり推進協議会	災害時における生活物資及び避難場所の提供協力
災害時における飲料水の供給に関する協定書	H20. 7. 24	旭化成株式会社	災害時における飲料水の提供協力
災害時相互応援協定	H24. 3. 28	長野県飯田市	協定自治体が被災した際に、応急対策および復旧対策を相互に応援する
災害時相互応援協定	H24. 3. 28	熊本県水俣市	協定自治体が被災した際に、応急対策および復旧対策を相互に応援する
災害時等の応援に関する申し合わせ	H24. 6. 26	近畿地方整備局	災害時の職員、専門家、資機材等の応援について
滋賀県市長会災害相互応援協定	H24. 11. 27	滋賀県内12市	協定自治体が被災した際に、応急対策及び復旧対策の相互の応援
災害時における一時避難場所としての使用に関する協定	H25. 2. 21	ワコール流通株式会社・株式会社ワコールホールディングス	大規模な地震等の災害が発生し、または発生する恐れがある場合に、民間協力緊急一時避難場所として提供
災害時の医療救護活動に関する協定書	H25. 9. 26	一般社団法人守山野洲医師会	災害時における医療救護活動の提供協力（傷病者に対する応急処置等）
災害時の医療救護活動に関する協定書	H25. 9. 26	守山野洲薬剤師会	災害時における医療救護活動の提供協力（医薬品等の確保、供給活動等）

災害時の医療救護活動に関する協定書	H25. 9. 26	一般社団法人草津栗東守山野洲歯科医師会	災害時における医療救護活動の提供協力（歯科医療を要する傷病者に対する応急処置等）
災害時における応援活動の実施等に関する協定書	H26. 1. 31	株式会社エコシテイサービス	市域に災害が発生した際の応急給水活動に関する労力等の提供
福祉避難所の指定に関する協定書	H26. 8. 1	社会福祉法人慈恵会	大規模災害発生時において災害時要援護者が避難するための福祉避難所の開設（要援護者：65歳以上の高齢者）
福祉避難所の指定に関する協定書	H26. 8. 1	特定非営利活動法人ぷくぷく	大規模災害発生時において災害時要援護者が避難するための福祉避難所の開設（要援護者：知的障害者（児））
福祉避難所の指定に関する協定書	H26. 8. 1	社会福祉法人湖南会	大規模災害発生時において災害時要援護者が避難するための福祉避難所の開設（要援護者：知的障害者（児））
福祉避難所の指定に関する協定書	H26. 8. 1	社会福祉法人滋賀県障害児協会	大規模災害発生時において災害時要援護者が避難するための福祉避難所の開設（要援護者：身体障害者（児））
福祉避難所の指定に関する協定書	H26. 8. 1	社会福祉法人永山会	大規模災害発生時において災害時要援護者が避難するための福祉避難所の開設
災害時における生活物資の調達に関する協定書	H27. 12. 24	生活協同組合コープしが	災害時における生活物資の提供協力
災害時における一時避難場所としての使用に関する協定書	H27. 12. 24	生活協同組合コープしが	大規模な地震等の災害が発生し、または発生する恐れがある場合に、民間協力緊急一時避難場所として提供
災害時における一時避難場所としての使用に関する協定書	H28. 3. 1	センコー株式会社	大規模な地震等の災害が発生し、または発生する恐れがある場合に、民間協力緊急一時避難場所として提供
災害時における一時避難場所としての使用に関する協定書	H28. 3. 18	富士車輛株式会社	大規模な地震等の災害が発生し、または発生する恐れがある場合に、民間協力緊急一時避難場所として提供
災害時における一時避難場所としての使用に関する協定書	H28. 3. 18	安全索道株式会社	大規模な地震等の災害が発生し、または発生する恐れがある場合に、民間協力緊急一時避難場所として提供
災害時における一時避難場所としての使用に関する協定書	H28. 3. 18	株式会社三社電機製作所	大規模な地震等の災害が発生し、または発生する恐れがある場合に、民間協力緊急一時避難場所として提供
福祉避難所の指定に関する協定書	H28. 3. 30	社会福祉法人滋賀県聴覚障害者福祉協会	大規模災害発生時において災害時要援護者が避難するための福祉避難所の開設
災害時における一時避難場所としての使用に関する協定書	H28. 7. 11	有限会社イーカム（ほたるの湯）	大規模な地震等の災害が発生し、または発生する恐れがある場合に、民間協力緊急一時避難場所として提供
災害時における生活物資の調達に関する協定書	H28. 11. 7	株式会社葎本ダンポール	災害が発生した場合において、避難所での生活をより良好な環境とするために、迅速かつ優先的にダンポール製簡易ベット等の提供
福祉避難所の指定に関する協定書	H29. 1. 1	学校法人立命館	大規模災害発生時において災害時要援護者が避難するための福祉避難所の開設
災害時における施設利用等に関する協定書	H29. 1. 27	株式会社ローズユニバーズ	大規模な地震等の災害が発生し、または発生する恐れがある場合に、民間協力緊急一時避難場所としての提供

災害時における相互応援協定書	H29. 3. 27	愛媛県今治市	協定自治体が被災した際に応急対策および復旧対策を相互に応援
災害時におけるストーマ装具等の調達に関する協定書	H29. 7. 20	株式会社ケンコー、株式会社三笑堂、株式会社増田医科器械、川村義肢株式会社、村中医療機株式会社、株式会社松永製作所、石黒メディカル株式会社	災害時において、必要とされるストーマ装具等の調達
災害時におけるウォーターサーバーによるお湯と冷水の供給に関する協定書	H29. 10. 5	アクアクララ株式会社、株式会社湖光ファイン	災害発生時において、乳児のための粉ミルクの調乳や医薬品の服用等に使用する「冷水」や「温水」を速やかに提供できるようにウォーターサーバーの設置および水の供給
災害時における生活用品の供給および施設利用に関する協定書	H29. 11. 17	三光株式会社 滋賀工場	災害時における生活水の供給、工場内の一部事務所におけるトイレやお風呂の提供
災害時における物資等の輸送に関する協定書	H29. 12. 20	ヤンマーアグリジャパン株式会社 中部近畿支社	災害における物資等の輸送
災害時における救援活動の支援に関する協定	H30. 2. 19	株式会社かめやクリーニング	災害救援活動に従事する者の衣服や避難所で利用された毛布等のクリーニング支援
災害時における一時避難場所としての使用に関する協定	H30. 3. 28	東レ・ファインケミカル株式会社守山事業所	駐車場を一時避難場所として提供
災害時の情報発信に関する協定	H30. 5. 24	株式会社 風雅	本市が配信する安全・安心メールによる災害情報および地震情報を、(株)風雅のメール配信システムを使用して、登録のある保護者等(学校・園)に対して緊急情報を無償で配信

(資料：市危機管理課)

守山市歴史年表

年号	西暦	記 事
約6400年前		赤野井湾湖底遺跡で集石炉や耳飾りが発見される。
約4500年前		石田三宅遺跡で土器が見つかる。
約4200年前		古高町から大門町に所在する下長遺跡で竪穴住居から成る集落が形成される。 (石囲い炉)
約3500年前		古高町古高遺跡でムラが形成される。 川中遺跡で石器が出土する。
約3000年前		吉身西遺跡で竪穴住居から成る集落が形成される。
約2400年前		小津浜遺跡、服部遺跡で稲作が行われる。
約2300年前		矢島町寺中遺跡、三宅町中島遺跡でムラが造られる。
約2200年前		下之郷遺跡で巨大環濠集落が形成され、銅剣が使われる。 播磨田町酒寺遺跡、八ノ坪遺跡、守山町吉身西遺跡で方形周溝墓がつくられる。 播磨田東遺跡で弥生のムラができる。
約2050年前		二ノ畦・横枕遺跡でも巨大環濠集落が営まれる。
約1900年前		播磨田町酒寺遺跡で環濠集落が形成される。
約1800年前		伊勢町伊勢遺跡で政治や祭祀を行う場と考えられる大型建物（高殿、祭殿）が造られた。 中町の中北遺跡で水田が造られる。
約1750年前		播磨田東、塚之越、横江、益須寺遺跡で前方後方型周溝墓ができる。 古高町の下長遺跡で豪族の館が見つかる。準構造船、琴、儀仗が使われる。
約1600年前		播磨田町八ノ坪遺跡で衣笠が使われる。
約1550年前		阿比留遺跡で朝鮮半島系の焼き物が使われる。 播磨田東遺跡で滑石などを使った玉生産が行われる。 金森町庭塚古墳が造られる。 浮気町で松塚古墳が造られ、人物埴輪が使われた。 服部遺跡の方形周溝状遺溝にやまと琴が供献された。
約1500年前		古高町松塚古墳が造られる。 古高町狐塚古墳、幸田塚古墳が造られる。
約1450年前		勝部町の吉身北遺跡で巨大な集落が形成され、滑石などを使った玉生産が行われる。 岡町寺山古墳群が造られる。 吉身北遺跡で古墳が造られる。
安閑 2年	535	葦浦の屯倉（みやけ）の記事（安閑天皇）。 （『日本書紀』から）
天智 6年	667	天智天皇大津京に遷都。
天武 元年	672	壬申の乱 安河浜の戦いで近江朝軍大敗する。
持統 7年	693	近江野洲郡に醴泉の記録。持統天皇遣いを出し、翌年野洲郡の民の税を免ず。 『日本書紀』に益須寺があった記録。
和銅 3年	710	奈良の平城京に遷都。守山の多くは野洲郡に属す。 市域の郷名として服部郷、明見郷、敷智郷などがみえる。
天平 19年	747	『大安寺伽藍縁起並流記資財帳』に野洲郡に壘田の記録。 法隆寺壘田の記録。（近江国栗太郡物部郷）『法隆寺伽藍縁起並流記資財帳』。
天平宝字 7年	763	三宅蓮生寺の称讚浄土仏撰受経成る。
仁寿 元年	851	勝部神社が神階を受ける。（『文徳天皇實録』から）
貞観 11年	869	新川神社が正五位下を授かる。（『三代實録』から）
延喜 5年	905	「紀 貫之」もりやまを詠む。 しらつゆも しぐれもいたく もるやまは…
延長 5年	927	このころ式内社を定める。野洲郡八社九座。守山市では小津神社、下新川神社、馬路石邊神社、己爾乃神社。

年号	西暦	記事
天曆 5年	951	『後撰和歌集』に守山が詠まれる。 あしひきの 山のやまもり もるやまも…
長保 3年	1001	近江国符案に中津神崎荘園が野洲南郡にあった記事。 『東山御文庫記録』
長元 2年	1029	矢島聖観音菩薩彫刻が始まり（胎内銘）長暦2年完成する。 このころ、東門院、東福寺の仏像が造られる。
承暦 3年	1079	『某荘立券文案』に小浜？の記録。（中津神崎荘） このころ金森遺跡の井戸が造られる。
平治 元年	1159	源頼朝が守山で襲われる。源内真弘が逆に首を捕られる。
元暦 元年	1184	吉水郷が『近江国注進風土記』に記載される。
建保 元年	1213	野洲新庄の記事。『華頂要略』
承久 2年	1220頃	東海道宿駅に近江森山宿が見られる。『平治物語』
弘長 2年	1262	守山宿の名が見える。『関東往還記』
永仁 7年	1299	笠原蜷江神社の鰐口が造られる。『鰐口銘文』
建武 元年	1334	吉身荘が玄観御房に譲られる。
応永 4年	1397	足利義満、欲賀郷の地を本間氏にあてがう。（本間文書）
応永 5年	1398	川田、小島、北村の「川やな」の記事。（三上神社文書）
応永 6年	1399	勝部神社造営、明応6年補修。
応永 13年	1406	近江妙蓮、足利義満に献上される。（江源日記）
応永 26年	1419	3人の僧侶が下新川神社銅鐘（和韓混交鐘）を寄進。（銅鐘銘文）
応永 29年	1422	下新川神社社殿造営。（下新川神社棟札）
嘉吉 2年	1442	大曲の己爾乃神社の経筒が造られる。（経筒銘文）
文安 元年	1444	富田荘新宮社の大般若経が寄進される。（立田円福寺） この頃、西隆寺経塚が造られる。
長禄 3年	1459	白川寺寺領として近江野洲郡明見庄の記事がある。 このころ野洲郡が南、北の二郡に分かれる。 蓮如、播磨田門徒に十字名号を下符。
長禄 4年	1460	蓮如、金森、山賀、荒見道場に方便法身尊像を下符。
応仁 2年	1468	六角高頼と佐々木政堯、守山で戦う。
文明 9年	1477	蓮如、赤野井道場に親鸞御影像を下符。
長享 元年	1487	野洲川の戦いで細川政元、高頼の軍を討つ。
明応 元年	1492	将軍足利義植、守山で一泊。『蔭涼軒日録』
大永 4年	1524	本像寺題目塔造られる。（大永四年十月廿九日 銘文）
大永 6年	1526	小津神社造営の記録。
天文 3年	1534	少林寺桐嶽紹鳳没する。（少林寺鐘銘）
天文 13年	1544	野洲川大決壊。
永禄 8年	1565	足利義昭、矢島に御所を造る。
元亀 元年	1570	立入宗継 勅使として信長を迎える。『道家祖看記』
元亀 3年	1572	金森が信長に攻められ、落城。信長が朱印状を与える。
文禄 3年	1594	勝部神社御寶殿造営。
元和 元年	1615	三宅蓮生寺本堂再建。
寛永 2年	1625	千代村が旗本渡辺茂の知行所となる。
寛永 19年	1642	守山宿に制札 このころ一里塚。
明暦 元年	1655	守山宿に朝鮮通信使宿泊。
天和 2年	1682	守山宿に朝鮮通信使の記録。
元禄 2年	1689	焰魔堂再興される。
正徳 元年	1711	守山宿に朝鮮通信使の記録。 宿場の高札ができる。東門院所蔵高札銘。
享保 15年	1730	守山宿に茶壺通過。
享保 17年	1732	享保の大飢饉。『蓮花立覚留日記』

年 号	西 曆	記 事
延享 4年	1747	旱魃30日間。『蓮花立覚留日記』
宝暦 14年	1764	守山宿に朝鮮通信使通過の記録。
寛政 11年	1799	新庄から銅鐸4口発見。
享和 2年	1802	野洲川大洪水。
享和 3年	1803	大雨、川上より出水、田中大日堂が浸水。
文化 7年	1809	赤野井別院再建。
文化 12年	1815	野洲川氾濫、笠原決壊、各地に飢饉起る。
天保 3年	1832	野洲川洪水、速野地区出水。
天保 13年	1842	天保の義民。
萬延 2年	1861	和宮様御下向、守山宿で泊。
明治 元年	1868	守山宿を廃して、守山駅とする。
明治 4年	1871	廃藩置県、守山、大津県管轄となる。
明治 5年	1872	守山郵便取扱所開設。
明治 6年	1873	守山に初めて小学校できる。(第16小学校が東門院境内に)
明治 9年	1876	守山警察署の前身、第1出張所第二屯所が設けられる。
明治 11年	1878	明治天皇、北陸、東海巡幸、往復ともに守山小学校に御小休み。 天満宮三十六歌仙絵奉納。(裏書)
明治 12年	1879	守山村に郡役所を置く。
明治 18年	1885	野洲川善岸堤決壊。守山に連合戸長役場設置。
明治 22年	1889	守山に市町村制に基づく村制施行、守山、物部、玉津、小津、河西、速野、中洲の七村できる。
明治 23年	1890	守山村消防組できる。
明治 24年	1891	野洲駅開設。
明治 26年	1893	速野村庁舎完成。
明治 28年	1895	河西尋常高等小学校校舎造営式。
明治 29年	1896	野洲川左岸野洲町善岸堤防100間決壊。立入堤防決壊、被害は玉津、河西、速野各村に及ぶ。現守山市地域の70%浸水、死者12名。
明治 30年	1897	私立鶴飼文庫設立。
明治 31年	1898	野洲郡役所を野洲村に設置。(大正15年まで)
明治 33年	1900	守山郵便局で電信業務開始。
明治 34年	1901	物部尋常高等小学校新築落成式挙行。
明治 37年	1904	野洲郡守山村が守山町となる。
明治 43年	1910	守山郵便局で電話業務開始。
明治 44年	1911	小津村立記念図書館設立。
明治 45年	1912	国鉄守山駅、営業開始。
大正 2年	1913	笠原堤防、沈潰、溺死者32名。
大正 4年	1915	玉津村立記念図書館設立。河西村立記念図書館設立。河西村庁舎完成。
大正 7年	1918	野洲川出水。
大正 9年	1920	中洲実業補習学校開校式。第一回国勢調査。
大正 11年	1922	JRC(日本青少年赤十字)発祥の地。(守山小学校)
大正 13年	1924	「守山源氏螢」天然記念物としての国の指定を受ける。
昭和 4年	1929	赤野井郵便局、幸津川郵便局で電話交換業務開始。
昭和 5年	1930	木浜郵便局で電話交換業務開始。
昭和 9年	1934	室戸台風、野洲川鉄橋上で貨物列車転覆、野洲郡の死者4名、全壊120戸。
昭和 15年	1940	速野村、玉津村等に国民健康保険組合創設。
昭和 16年	1941	野洲郡守山町、栗太郡物部村を廃止して、野洲郡守山町が置かれる。
昭和 22年	1947	守山町警防団、守山町消防団となる。
昭和 27年	1952	町立守山保育園を町立裁縫女学校内に併設し開園。 守山町中小工業融資規定できる。

年 号	西 曆	記 事
昭和 28年	1953	台風13号襲来、野洲川決壊。
昭和 29年	1954	ごみ収集事業一部地域で実施。 野洲川漏水対策期成同盟会が結成される。
昭和 30年	1955	守山町、小津、玉津、河西、速野村の一町四村合併し、守山町成る。 (新役場は、従来の守山町役場、今宿) 町広報創刊。 国民健康保険事業開始。
昭和 31年	1956	小津、玉津、河西、速野各保育園を幼稚園に切り替え開園。 守山町社会福祉協議会設置。 東海道本線京都・米原間電化。 玉津、小津、河西支所廃止。
昭和 32年	1957	中洲村の内、新庄、服部、立田、幸津川、小浜の大字の区域を守山町に 編入合併。 町章制定。小浜地区簡易水道給水開始。
昭和 33年	1958	吉身、勝部小学校を統合し、守山小学校と称す。 野洲川直轄調査開始。 赤野井字川端地区簡易水道給水を開始。
昭和 34年	1959	守山町立守山高等裁縫女学校を廃し、守山町立守山女子高等学校を設立。 荒見、布施野地区および水保、立田、洲本地区給水開始。 水保、立田、洲本地区簡易水道事業の給水開始。
昭和 35年	1960	守山町有線放送農業協同組合設置。 野洲川改修促進期成同盟会の設立。 河西、速野、中洲地区給水開始。 天然記念物守山源氏蛸指定解除となる。
昭和 36年	1961	守山町役場、吉身の守山小学校跡に移る。 小津、玉津、河西3出張所を廃止。 守山町ごみ焼却場を建設。
昭和 37年	1962	守山町観光協会設立。 湖南、三和、明富の3中学校を統合して守山中学校を開校。 守山町学校給食協会発足。 小津、玉津地区広域簡易水道事業給水開始。
昭和 38年	1963	湖南衛生プラント組合結成。(1市5町) 野洲川改修中洲地区貫通反対期成同盟会設立。
昭和 39年	1964	守山町、中主町、野洲町で野洲郡開発事業団設立。 守山町有線放送電話、守山町全域に通話開始。 琵琶湖大橋完成、開通式挙行。
昭和 40年	1965	守山町中央公民館完成。 「大日堂の妙蓮およびその池」天然記念物としての県の指定を受ける。 守山総合ビル(庁舎)完成。 合併10周年記念式典挙行。 台風24号襲来、野洲川決壊(新田、中島地区孤立)死者1名。 野洲川一級河川に指定とともに、直轄による改修事業に着手。 野洲川改修促進協議会発足。 守山地区上水道事業の一部給水開始(立入、岡、浮気)。町章(現在市章)制定。 町の歌募集決定。(現在の市歌)制定。
昭和 41年	1966	守山中学校全校舎総合落成、同時に体育館も完成。 木浜地先の埋立地守山町に編入。(面積43.82平方キロメートルとなる) 社会福祉法人守山町社会福祉協議会設立。 守山町立守山母子健康センター開設。 農協合併。(守山、小津、玉津、速野、中洲)

年 号	西 曆	記 事
昭和 42年	1967	守山警察署、新築。 木浜に滋賀県運転免許センター完成。 守山地区上水道布設事業完了。
昭和 43年	1968	守山町消防本部及び消防署の設置。 河西農協、守山農協と合併。 新市制実現に関する要望を町議会において決議される。 守山町文化財保護条例制定。 守山農免道路完成。
昭和 44年	1969	守山消防署発足。 野洲川新放水路用地測量調査開始。 第1回七夕まつり開催。 ごみ収集事業全域に拡大。
昭和 45年	1970	湖南1市4町による広域消防・湖南消防組合発足。 守山市発足、市役所開所式。 初代市長に北川俊一氏就任。 自治会名改正。 福祉事務所を設置。 大津湖南都市計画区域における区域区分(市街化区域、市街化調整区域(線引き))決まる。 守山音頭発表。 総合ビル別館完成。 野洲郡開発事業団から湖南開発事業団に名称変更。 交通安全対策本部、交通安全対策会議、交通安全対策協議会発足。 守山市公害対策本部発足。 吉身保育園完成。 県立成人病センター完成。
昭和 46年	1971	初代市長北川俊一氏、無投票で再選。 市立北公民館完成。市役所速野支所併設。 ごみ収集の無料化実現。 国鉄守山駅開業60周年。 野洲川総合事務所開設。 守山市「総合発展計画」策定成る。 野洲川改修工事起工式。
昭和 47年	1972	財団法人守山市開発公社設立。 琵琶湖湖南中部流域下水道の内湖南地域の計画決定。 野洲川改修工事で川辺地区のうち24世帯移転。 守山市上水道第二次拡張事業の洲本水源地新設工事竣工。 守山市上水道第二次拡張事業の立入水源地増設工事竣工。 県立滋賀整肢園開設。
昭和 48年	1973	大津湖南都市計画公園事業・守山市民運動公園事業認可を受ける。 守山南部開発特別委員会を設置。 守山駅舎完成。 宮田埋立地でごみの埋立処分を開始。 玉津保育園完成。 第1なぎさ公園完成。 市役所駅前連絡所業務開始。 第1回市民のつどい開催。 守山小学校から吉身小学校を分離することを決定。 守山市野洲郡少年センター開設。 総合ビル庁舎増築工事竣工。

年 号	西 曆	記 事
昭和 49年	1974	<p>農村施設等総合整備事業第1号中野地区ガラス温室完成。 守山開発公社が、守山土地開発公社に組織を変更。 大津湖南都市計画下水道事業・守山市公共下水道事業計画決定。 大津湖南都市計画下水道事業・守山市公共下水道事業認可を受ける。 第1回市民歩こう会。 吉身小学校校舎完成。 公共下水道事業着手。 守山市史発刊。 都市計画道路（片岡～栗東線）事業実施。 服部遺跡試掘調査始まる。</p>
昭和 50年	1975	<p>守山駅東口開発計画なる。 米国ハワイ州カウアイ郡と姉妹都市提携。 2代目市長、高田信昭氏就任。 昭和天皇・香淳皇后、県立整肢園を御視察。 守山中学校再編成審議会発足。 守山市の木に「クスノキ」、市の花に「妙蓮」が決定。 第1回スポーツカーニバル開催。</p>
昭和 51年	1976	<p>農業者トレーニングセンター完成。 守山中学校生徒増対策審議会発足。 守山市同和教育研究大会を開催。 浮気保育園完成。 小津会館完成。 玉津会館（老人憩いの家）完成。 中洲会館（野洲川改修記念館）完成。 地区会館業務開始。 第2なぎさ公園完成。</p>
昭和 52年	1977	<p>第1回施設見学会開催。 小津幼稚園、保育園完成。 守山会館完成。 県立総合保健専門学校開校。 国体・高校総体守山市準備委員会発足。 守山市民体育館完成。 河西ニュータウン第一次分譲を開始。 守山南部都市排水事業・小津学区対策協議会が発足。</p>
昭和 53年	1978	<p>吉身会館完成。 市立図書館完成。 守山北中学校開校。 守山市国土（市土）利用計画策定なる。 守山市野洲郡休日急病診療所開設。 速野会館完成。速野支所移転。 印鑑登録カード化実施。 第2次守山市総合発展計画を策定。</p>
昭和 54年	1979	<p>高田市長無投票で再選。 古高保育園完成。 びわこ国体市民運動実践協議会結成大会開催。 野洲川放水路通水式。 守山市合成洗剤対策連絡協議会結成。 54全国高校総体バレーボール競技開幕。 近江守山郵便局新庁舎完成。</p>

年 号	西 暦	記 事
昭和 55年	1980	河西会館新築移転。 守山南部都市排水事業（中小河川、守山川改修）覚書地元小津学区対策協議会と調印。 中小河川、守山川改修事業測量開始。 '80守山産業フェア開催。 市制施行10周年記念式典。市制のあゆみ刊行。 守山市民憲章の制定。 地域総合センター開設。 埋蔵文化財センター完成。 守山市民球場完成。
昭和 56年	1981	守山漁村センター竣工。 第1回びわこ現代彫刻展。 守山市障害者福祉教育センター業務開始。 新住居表示制度実施。（梅田町） 第36回国民体育大会開催。（守山市はバレーボール、軟式野球（少年男子）会場に）
昭和 57年	1982	木浜漁港竣工。 地域総合センター竣工。 守山市民病院開設。 守山女子高校商業科を設置。 新穀献納祭（米、粟）が行われる。 人工飼育による「ゲンジボタル」の羽化に成功。（鳩の森公園） ごみ指定紙袋制スタート。第1回野洲川冒険大会いかだくんだり。
昭和 58年	1983	高田市長、無投票で3選。 小津警察官駐在所、開所。 緑のもりやまを創る会が環境庁長官表彰受ける。 市の人口、5万人超す。 県立守山北高等学校開校。 サンライフ守山落成。
昭和 59年	1984	第3次守山市総合発展計画基本構想策定成る。 河西警察官派出所開所。 第1回野洲川健康ファミリーマラソン大会が行われる。 守山南中学校開校。 時計塔「ふれあいの塔」建立。 交通安全都市を宣言。
昭和 60年	1985	守山市環境センター操業開始。 中洲花き温室団地完成。 市民運動公園内に「交通園」完成。 県下初の魚つり棧橋オープン。 市制施行15周年、町村合併30周年記念式典挙行。 市農村環境改善センター竣工。
昭和 61年	1986	（財）守山市文化体育振興事業団設立。 守山商工会議所設立。 市環境センター粗大ゴミ処理施設稼動。 特別養護老人ホーム「ゆいの里」開設。 セルバ守山3階に守山駅前コミュニティホールがオープン。 市民プール完成。 守山駅前連絡地下道が完成。 守山市民ホール（市民文化会館・中央公民館）開設。 住民情報システムオンライン稼動。

年 号	西 暦	記 事
昭和 61年	1986	東門院本堂火災で、重文「十一面観音立像・毘沙門天立像」などが焼失。
昭和 62年	1987	高田市長、無投票で4選。 守山市シルバー人材センター発足。 「ほたる通り」開通。 営業ごみ収集の許可業者制スタート。 農業技術拠点施設竣工。
昭和 63年	1988	守山市、近江八幡市、中主町で「琵琶湖湖南・中部地区リゾート整備推進協議会」を設立。 吉身町で新住居表示実施。(吉身一丁目～六丁目) 野洲川廃川敷地等を取得。 県立小児保健医療センター完成。 野洲川整備公社設立。 守山市野洲郡勤労者互助会設立総会開催。 野洲川放水路記念広場オープン。 今浜婦人消防隊が全国婦人消防操法大会に出場。 「のどかな田園都市守山」平和都市宣言が議会で決議される。
昭和 64年	1989	吉身町で新住居表示実施。(吉身七丁目)
平成 元年	1989	廃プラスチック類溶融固化施設竣工。 たちばな川・案内川修景工事竣工。 市立図書館増築。 米国ミシガン州エイドリアン市と姉妹都市提携。 守山女子高等学校創立30周年記念式典挙行。 市緑の少年団誕生。
平成 2年	1990	物部小学校、守山小学校から分離開校。 物部幼稚園、守山幼稚園から分離開園。 ほたるの森資料館完成、ほたる観賞の夕べ開催。 野洲川廃川敷地の骨材採取平地化事業に着工。 市制施行20周年記念式典挙行。 宗さんといっしょに走ろう大会開催。 ねんりんピック'90ソフトボール交流大会開催。 フェスタ in野洲川開催。 野洲川地区農地開発事業起工式。
平成 3年	1991	高田市長5選。 明富中学校、守山北中学校から分離開校。 守山市国際親善協会設立。 ほたるの森資料館来館者1万人突破。 中山道宿場会議守山市で開催。 韓国 忠清南道 公州(コンジュ)市と姉妹都市提携。
平成 4年	1992	湖岸道路が開通。(木浜町―大津市大萱14.7km) 野洲川ふれあい広場オープン。 市の人口6万人を越す。 守山保育園改修工事竣工。 伊勢遺跡から全国最大規模の高床式建物跡が出土。(弥生時代後期)
平成 5年	1993	第1回環境美化推進バスを運行。 守山市福祉保健センター(すこやかセンター)オープン。 幼稚園の二年制開始。 立入が丘小学校、吉身小学校から分離開校。 立入が丘幼稚園、吉身幼稚園から分離開園。 国道477号が市内を通過。 酒寺遺跡から日本最古級の石杵出土。

年 号	西 暦	記 事
平成 5年	1993	二ノ畦・横枕遺跡から最大級の環濠集落発掘。 (守山市・野洲町の境界に広がる)
平成 6年	1994	第100回記念市民歩こう会。 調和と均衡のとれた男女共同参画型社会の実現をめざす守山市計画策定。 「もりやま芦刈園」開園。 八ノ坪遺跡から衣笠の立ち飾り出土。 琵琶湖大橋4車線化開通。 琵琶湖の水位マイナス123センチメートルを記録。 琵琶湖岸埋め立て地の果樹園でナシ・ブドウ実をつける。 今浜町で温泉がでる。
平成 7年	1995	小津神社長刀まつり保存館完成。 野洲川暫定通水15周年記念碑建立。(野洲川改修促進協議会) 3代目市長、甲斐道清氏就任。 守山市民吹奏楽団誕生。 守山駅西口エスカレーター竣工式。 もりやまフルーツランドオープン。湖岸の果樹園でナシとブドウの直売始まる。 人権尊重都市を宣言。 守山パートサテライトオープン。(現 ジョブプラザ守山) 宇野宗佑氏、森口華弘氏に名誉市民称号を授与。 北海道登別市など全国5市と災害時における相互応援協定締結。
平成 8年	1996	守山市誌自然編発刊。 守山町で新住居表示実施。(守山一丁目～六丁目) 道路10路線愛称決定。 幸津川デイサービスセンターがオープン。 ゴミの減量化、資源化を目指し市内全小学校に生ゴミ処理器設置。 豊穣の郷赤野井湾流域協議会設立。 シルバーワークプラザオープン。
平成 9年	1997	災害時の飲料水確保に、市上下水道公認業者協同組合と復旧作業協定を締結。 守山市誌教育編発刊。 市放置自転車等の防止に関する条例を施行。 全市域でのペットボトル分別回収開始。 近江妙蓮公園オープン。 市石油協同組合と「災害緊急車指定給油所に関する協定」を締結。 市民運動公園内に平和モニュメント設置。 古高町の下長遺跡から、儀杖と傾斜独立棟持ち柱付建物跡が見つかる。
平成 10年	1998	下之郷遺跡から弥生時代の9重の環濠(かんごう)を確認。(弥生時代中期) 守山警察署が金森町に移転。 守山市民病院の新病院が開院。 佐川美術館オープン。 守山駅東口エスカレーターと市営駅前東口自転車駐車が供用開始。 湖南広域行政組合発足。 市ボランティア観光ガイド協会発足。 守山市名誉市民・元内閣総理大臣宇野宗佑氏が死去。 佐川航空、市内郵便局、守山商工会議所建設部土木委員会と災害時の応援協定を締結。 駅前電線類地中化工事完了。 勝部町で新住居表示実施。(勝部一丁目～六丁目) 今宿町で新住居表示実施。(今宿一丁目～三丁目)

年 号	西 暦	記 事
平成 11年	1999	<p>甲斐市長、無投票で再選。</p> <p>下之郷遺跡から、全国で初めて完全な形で弥生時代の戦闘を物語る木製の盾が出土。</p> <p>第4次総合計画基本構想が議決される。</p> <p>守山ふれあい公園に砂入り人工芝使用のテニスコート2面完成。</p> <p>守山市民病院旧病棟が療養型病床群病棟としてリフレッシュオープン。</p> <p>伊勢遺跡の高床式建物跡で祭祀と政治一体から、分離過程を示す発見。</p> <p>市子育て支援総合計画「守山っ子ほほえみプラン」を策定。</p> <p>中山道守山宿景観整備協議会発足。</p> <p>守山中学校に市の施設初の柔剣道場が体育館とともに新築なる。</p>
平成 12年	2000	<p>中山道守山宿まちづくり基本構想をまとめる。</p> <p>市ほたる条例と市情報公開条例を施行。</p> <p>介護保険制度開始。</p> <p>平安女学院大学で初の入学式。(平成17年3月高槻キャンパスへ統合)</p> <p>市公文書館開館。</p> <p>第33回全国ホテル研究大会開催。</p> <p>市制施行30周年記念式典挙行。</p> <p>第4次市総合計画「もりやまレインボープラン2010」を策定。</p> <p>元氣かがやく守山市のつどい「うねりフェスタ2000」を開催。</p> <p>下之郷遺跡で方形区画溝建物跡を発掘。方形区画としては国内最古。</p> <p>守山っ子うねりフェスタ開催。</p> <p>野洲川立入河川公園に芝生広場とクレー広場完成。</p> <p>高橋尚子さんを迎え、第31回ほたるのまち守山ハーフマラソン開催。</p>
平成 13年	2001	<p>3市2町の「湖南地域広域行政推進懇談会」設置。</p> <p>すこやか通りバリアフリートイレ(吉身三丁目)完成。</p> <p>守山女子高校被服科・商業科最後の卒業式。</p> <p>守山市誌地理編を発刊。</p> <p>トレイ類の分別回収開始。</p> <p>びわこ地球市民の森がオープン。</p> <p>市内郵便局と市が、道路の破損や不法投棄などの情報提供「市民生活にかかる情報提供に関する協定書」に調印。</p> <p>「安全で安心なまちづくり条例」が施行。</p> <p>七夕まつりに代わり、市民手作りの祭り「フェスタMYOREN」開催。</p> <p>下之郷遺跡「外環濠の溝」西端に発見、約25ヘクタールの規模と考えられる。現地説明会を開催。</p> <p>合併問題検討特別委員会を市議会に設置。</p> <p>第9回世界湖沼会議守山セッション。</p> <p>『友好交流都市協定』を北海道登別市など全国5市と締結。</p> <p>伊勢遺跡で国内最大級の大型建物跡(弥生時代後期)を発見し、現地説明会を開催。</p>
平成 14年	2002	<p>下之郷遺跡が国指定史跡に。</p> <p>守山市交通バリアフリー基本構想策定。</p> <p>野洲川斎苑利用開始。</p> <p>石田デイサービスセンター利用開始。</p> <p>学校完全週5日制がスタート。</p> <p>県下初の大型児童センター「ほほえみセンター」がオープン。</p> <p>駅前総合案内所オープン。</p> <p>びわこ地球市民の森のつどいで1,600本を植樹。</p> <p>中山道400年祭記念仮装飛脚リレー大会。</p> <p>戸籍情報コンピュータシステムが稼働開始。</p>

年 号	西 暦	記 事
平成 14年	2002	<p>「みさき自然公園」がオープン。 住民基本台帳ネットワークシステムがスタート。 幸津川町下新川神社の「宗源宣旨」など3点を市文化財に指定。 ライズヴィル都賀山竣工。 三津川公衆トイレ完成。（守山三丁目） 市ホームページに携帯電話版ホームページを開設。 ららぼーと守山に市民サービスセンターがオープン。 播磨田東遺跡から金製空玉・ガラス小玉が出土。（古墳時代後期） 飲料用紙パックや廃蛍光管も回収開始。</p>
平成 15年	2003	<p>4代目市長、山田亘宏氏就任。 守山駅前東口公衆便所完成。（勝部町） 守山市誌資料編歴史年表を発刊。 速野幼稚園新園舎完成。 市内路線バスにノンステップバスを導入。 市コミュニティ防災センター、北消防署の新庁舎完成。 世界水フォーラムin守山開催。 駅東口広場「にぎわいの広場」エレベーター完成。 個人情報保護制度実施。 守山市誌地理編資料古絵図を発刊。 湖南開発事業団解散。 中山道守山宿に「町屋ふれあい館筆忠」オープン。 立入水源地整備工事完成。 野洲川川田河川公園がオープン。 市民参画制度「市民100人委員会」「パブリックコメント手続」を創設。 姉妹都市韓国公州市より呉英姫市長が来市。 住民基本台帳ネットワークシステム2次サービス開始。 古高・経田遺跡からほぼ完全な形の琴が出土。 住民票の写しなどの自動交付サービス開始。</p>
平成 16年	2004	<p>郵政公社より守山簡易保険総合レクセンターの建設計画中止の申し入れ。 欲賀遺跡で市内初の巫女形埴輪が出土。 河西幼稚園新園舎の開園式。 市の人口7万人を突破。 JR守山駅西口広場の再整備工事が完成。 平安女学院大学第1回卒業式。 安心ネットワークシステムの実践スタート。 乳幼児の福祉医療費の無料化。（自己負担金を市独自で助成） 小学校低学年に「35人学級制」を導入。 「市誌資料古文書目録第1集」を発刊。 もりやま障害者プラン2004を策定。 守山市情報化（IT推進）計画を策定。 市民交流センター「さんさん守山」が市民活動の拠点として始動。 地域通貨「もーりー」スタート。 守山ほたるパークアンドライドを実施。 耳マークカードを発行。 木造住宅の無料耐震診断を実施。 新たな市民参画制度「地域行政懇話会」を開催。 笠原町の蜷江神社から県内最古の天部形立像が発見される。 守山市スポーツ振興計画策定。 一般廃棄物（ごみ）処理基本計画策定。 病後児保育を実施。</p>

年 号	西 暦	記 事
平成 16年	2004	<p>「少年赤十字団発祥の地」顕彰碑を建立。 吉身・小津・玉津・河西地区会館リニューアル工事を開始。 ユニバーサルデザインのまちづくり実践マニュアルを作成。 福井豪雨の被災地へ災害ボランティア。 守山市文化協会創立30周年。 一般廃棄物最終処分場が完成・供用開始。 第1回環境フェア（もりやま環境フェア2004）の開催。 環境センター内にリユースセンターを開設。 野洲川改修事業完成記念式典・記念碑建立。 公用車「循環型社会推進車」貸出しを開始。 新たな市民参画制度「おでかけ市長室」を開設。 びわこ横断エコバス運行を開始。 守山市次世代育成支援対策地域行動計画を策定。 健康もりやま21たばこ対策指針を策定。 下之郷遺跡から特殊な区画溝と建物跡を発見。 ユニバーサルデザインスポーツ体験会の開催。 デジタルコンテンツ「守山の昔ばなし」（電子紙芝居）4話が完成。 木造天部形立像など5件6点を新たに市指定文化財に指定。</p>
平成 17年	2005	<p>吉身・小津・玉津・河西会館も土日祝日開館。 びわこ地球市民の森ふれあいゾーンがオープン。 里道・水路などの法定外公共物が市の管理に。 世界の花火大会滋賀で台湾の花火3,000発打ち上げ。 県内初塚之越遺跡で縄文時代中期の有孔鍔付土器などが出土。 速野カナリヤ保育園が開園。 守山市誌考古編発刊。 ほたるの森資料館の来場者が10万人を突破。 石田配水場が完成。 カウアイ郡との姉妹都市提携30周年の記念植樹祭で、市長らが訪米。 「きめ細やかな指導の教育特区」の認定を受ける。 立命館とまちづくり協定を締結。 サイクル・エコフェアinもりやまの開催。 野洲川歴史公園サッカー場「ビッグレイク」がオープン。 守山みらい債を発行。 もりやま市民活動屋台村の開催。 焰魔堂遺跡から新たに墓3基見つかる。</p>
平成 18年	2006	<p>守山市誌歴史編、生活・民俗編発刊。 指定管理者制度導入(13施設)。 守山女子高等学校を学校法人立命館に移管、立命館守山高等学校が開校。 小学校低学年30人程度学級開始。 市指定ごみ袋の店舗販売開始。 近江妙蓮「平成の献上」。 「パディバレーボールびわ湖カップ2006」開催。 野洲川歴史公園田園空間センター(田園空間博物館)開設。</p>
平成 19年	2007	<p>山田市長、2期目再選。 立命館守山高専で第1回目の卒業式。 市民交流センター、駅前総合案内所、守山駅前コミュニティホール、もりやま 芦刈園を指定管理者による管理に移行。 びわこみみの里竣工。 若鮎保育園新園舎完成。 下之郷遺跡から弥生時代のメロンの仲間が出土。</p>

年 号	西 暦	記 事
平成 19年	2007	幸津川地蔵堂の木造地蔵菩薩坐像を市指定文化財に指定。 玉津小学校新校舎完成。 中洲幼稚園新園舎完成。 日本スポーツマスターズ2007びわこ大会。 佐川美術館樂吉左衛門館オープン。 琵琶湖境界の策定なる。(官報告示) 市民体育館リニューアルオープン。 第2回守山みらい債発行。 はすねだ保育園新園舎完成。
平成 20年	2008	守山名誉市民森口華弘氏が死去。 近江中山道宿場会議守山大会が開催される。 野洲川斎苑葬祭棟が完成。 国内最古の和韓混淆鐘見つかる。 「おうみんち」竣工。 守山市景観計画・景観条例を制定。 災害救援型自動販売機の設置。 中山道街道文化交流館がオープン。 守山市誌特別編「守山城物語」発刊。 まちづくり会社「株式会社みらいもりやま21」が発足。 第21回全国スポレク祭が開催される。 下之郷町で新住居表示実施。(下之郷一丁目～三丁目) 生涯学習・教育支援センターがオープン。
平成 21年	2009	市民病院でオーダーリングシステムによる予約診断を開始。 玉津こども園の開園。 定額給付金もりもりクーポン券を発行。 ごみ袋の料金等の改正。 吉身東町慈眼寺の薬師三尊像(市文化財)が修復を終えて還座。
平成 22年	2010	図書館リニューアルオープン。 市民参加と協働のまちづくり条例を制定。 路上喫煙の防止に関する条例を制定。 小津こども園開園。 水道サービスセンターを開設。 はすねだ保育園、速野カナリヤ保育園がこども園に移行。 守山市次世代育成支援対策地域行動計画(後期計画)を策定。 放課後児童クラブ「カナリヤ第三クラブ」開設。 市制施行40周年記念式典挙行。 中山道守山宿にぎわい広場オープン。 下之郷史跡公園がオープン。
平成 23年	2011	市民体育館多目的アリーナ竣工式。 5代目市長、宮本和宏氏就任。 守山市消防団が最高栄誉「まとい」の受賞を報告。 東日本大震災を受けて職員の派遣や市民をあげた支援の輪が広がる。 第5次守山市総合計画『「わ」で輝かせよう ふるさと守山』がスタート。 近江兄弟社もりの風こども園開園。 ひなぎくこども園竣工式。 守山小学校・幼稚園新校(園)舎完成。 和歌山県田辺市へ職員を災害派遣。 えんまどう公園(焰魔堂公園)完成。 市政報告会の実施。

年 号	西 暦	記 事
平成 24年	2012	<p>暴力団排除条例施行による守山警察署との暴力団排除に関する連携についての合意書合同調印。</p> <p>伊勢遺跡が国の史跡指定を受ける。</p> <p>歴史文化まちづくり館(守山宿・町家“うの家”)オープン。</p> <p>国道8号線野洲栗東バイパス整備促進期成同盟会の設立。</p> <p>長野県飯田市、熊本県水俣市と災害時相互応援協定を締結。</p> <p>こども園を含む幼稚園における3年制保育全園実施。</p> <p>家庭的保育事業(保育ママ)2施設の開所。</p> <p>地域包括ケアシステムスタート。</p> <p>「ラ・フォル・ジュルネびわ湖2012」守山プレイベント「ルシオール アートキッズフェスティバル」開催。</p> <p>中学校スクールランチ制度の導入。</p> <p>すこやかチャレンジ制度、いきがい活動ポイント制度の実施。</p> <p>ハローイングリッシュプロジェクト事業をモデル校として小津、玉津、中洲の幼稚園・こども園と小学校で実施。</p> <p>被災地支援へ！岩手県大槌町へ職員派遣。</p> <p>中心市街地活性化交流プラザ(あまが池プラザ)およびあまが池親水緑地オープン。</p> <p>赤野井湾再生プロジェクト発足。</p> <p>重症心身障害者通所施設「たいよう」の開設。</p> <p>LED防犯灯緊急整備事業の実施。</p> <p>市民文化芸術祭の開催。</p> <p>放課後等デイサービス「もりじろう」の開設。</p> <p>守山消防団サンレディース分団消防操法県大会優勝。</p> <p>もりやま市民共同発電所推進協議会設立。</p> <p>デマンドタクシー(モーリーカー)運行開始。</p> <p>災害時要援護者登録制度がスタート。</p>
平成 25年	2013	<p>セルバ守山地下にぎわい創出事業にかかる公募型プロポーザル方式により提案業者を募集。</p> <p>守山中学校校舎改築基本設計・実施設計委託業務を委託する設計者を公募型コンペ方式により選定。</p> <p>市民運動公園再整備基本構想(案)を踏まえて、市民運動公園のセントラルパーク化に向けた取組みへ。</p> <p>もりやま市民ソーラー1号機(守山中学校)竣工。</p> <p>24時間対応の「定期巡回・随時対応型訪問介護看護」サービス開始。</p> <p>市民病院、経営形態を地方公営企業法の全部適用に移行。</p> <p>第78回近畿市議会議長会定期総会を開催。</p> <p>JR守山駅ホーム上屋延長工事完成記念式典を実施。</p> <p>赤野井湾で生育域を拡大している外来水生植物オオバナミズキンバイを駆除。</p> <p>市民対象の本会議傍聴研修の実施と送迎バス発車。</p> <p>環境施設を更新するに当たり環境施設対策市民会議を設置。</p> <p>滋賀県立大学と、地域活性化と人材育成を目的に協定を締結。</p> <p>守山の都市ブランド化の取組をスタート。</p> <p>医療・環境・健康産業フェアの開催。</p> <p>守山市・野洲市と守山野洲医師会、草津栗東守山野洲歯科医師会、守山野洲薬剤師会が災害時の医療救援活動に関する協定を締結。</p> <p>第21回全国女性消防操法大会に守山消防団サンレディース分団が出場。</p> <p>市の人口8万人到達。</p> <p>勝部4号雨水幹線完成。</p> <p>岩手県大槌町ボランティアバスツアーを開催。</p> <p>浮気保育園舎改築基本設計・実施設計委託業務を委託する設計者を公募型コンペ方式により選定。</p> <p>守山北中学校地震補強・大規模改修工事完成。</p>

年 号	西 暦	記 事
平成 26年	2014	<p>ラウンドアバウト社会実験開始。 ブランドメッセージ・ロゴデザイン発表。 セルバ守山の地下に「チカ守山」オープン。 在宅医療・サポートセンタースタート。 守山まるごと活性化プランを策定。 市民球場リニューアルオープン。 びわこ地球市民の森に大型遊具完成。 野洲川改修の暫定通水から35年目を迎える。 北川原公園オープン。 交通死亡事故ゼロ350日達成。 オオバナミズキンバイ駆除活動実施。 終バス23時本格運行。 守山市・福生市・登別市の子どもスポーツ交流大会開催。 ドリームベースボールの開催。（村田兆治氏、金田正一氏ら） 電気自動車軽トラック貸出開始。 琵琶湖大橋開通50周年記念イベント開催。 もりやま健康フェスティバル開催。 大庄屋諏訪屋敷まつり、伊勢遺跡まつり、下之郷遺跡まつりの開催。 医療・健康・環境産業フェア開催。 中洲幼稚園創立50周年記念式典の開催。</p>
平成 27年	2015	<p>宮本市長、2期目再選。 北川家住宅土蔵が守山市初の国登録有形文化財に登録。 河西ふれあい花壇開園（北川原公園）。 立田町ラウンドアバウト完成 みとつ公園オープン。 もりやま循環型ふるさと“農”税スタート。 近江妙連市花制定40周年（河西学区まるごと活性化推進化委員会が記念切手を発行）。 全国高等学校総合文化祭「2015滋賀びわこ創総文」開催（器楽・管弦楽、吹奏楽、百人一首）。 全国高等学校総合体育大会ソフトボール競技（男・女）の開催。 滋賀県消防操法訓練大会（小型ポンプの部）市消防団河西分団34年ぶりの優勝。 守山市教育行政大綱の策定。 プロ野球ウエスタンリーグ公式戦開催（阪神タイガース対福岡ソフトバンクホークス）。 浮気保育園と浮気団地公園竣工式。 守山市まち・ひと・しごと創生総合戦略を策定。 日本体育大学との協定書締結。（スポーツ振興についての協定書） 米国カウアイ郡友好親善使節団が来市。 漁船タクシー運行社会実験の開始。 守山市立図書館「本の森」の設計者選定について公開型プロポーザルを実施。</p>
平成 28年	2016	<p>モーリーカーが全区間400円均一料金へ。 大庄屋諏訪家屋敷特別公開。 自転車メーカーGIANT会長らが来市、知事・市長と共にビワイチを体験。 モーリー守山ふるさと大使を任命。 ひろみちお兄さん（佐藤弘道さん）の親子体操教室の開催。 みんなで健康100日チャレンジ事業スタート。 ラウンドアバウトサミットin守山を開催。 市立守山中学校完成。新校舎で授業開始。 東京五輪・パリンピックのホストタウンに県と共同で登録。（相手国：トルコ） 守山市社会福祉協議会が法人化50周年。</p>

年 号	西 曆	記 事
平成 29年	2017	国内最大のバラ温室完成。 守山市イクボス宣言。 今治市との自転車を通じたまちづくり協定・災害時相互応援協定締結。 勝部火まつり交流館オープン。 姉妹都市韓国公州市使節団来市。 四五都市連絡協議会（福生市、登別市、守山市） 幸津川自治会と勝部自治会が勝部火まつり菜の花協定締結。 環境施設更新協定書締結調印式、環境センター四町覚書締結。 守山市環境学習都市宣言制定記念式典の開催。
平成 30年	2018	守山市健康推進員連絡協議会30周年記念大会の開催。 済生会守山市民病院開所式の開催。 （仮称）守山銀座市街地再開発ビル起工式の開催。 大庄屋諏訪家屋敷オープン。 保育士人材バンクの設立。 守山市青少年育成市民会議50周年記念大会の開催。 新守山市立図書館オープン。
平成 31年	2019	宮本市長、3期目再選。

守山市歌

佐藤末治 作詞
岩本一男 補作
内野公人 作曲

1. 明けゆく空に 雲晴れて
紫におう 近江富士
若さと意気と 人の和の
ああ よろこびの理想郷
住みよい街よ 守山市
むつみかわして 築こうよ

2. さざなみ清く かがやいて
みどりの沃野 穂のみのり
働く者の 歌ごえに
ああ 花ひらく商工業
伸びゆく街よ 守山市
力あわせて 興そうよ

3. 琵琶湖大橋 日にはえて
平和を招く 灯籠崎
文化の装い 新しく
ああ あこがれの観光地
栄える街よ 守山市
明日をめざして 進もうよ

市の花 (妙蓮)



昭和 40 年、県の天然記念物に指定された中町の西隆寺大日堂に咲く妙蓮は紅色で一茎に数多くの花をつけます。

花びらの数は 3,000 枚から 5,000 枚にも達する珍しいもので、歴史的にもゆかりのある花です。

平成 9 年 6 月には保護育成をめざして近江妙蓮公園が完成しました。

(昭和 50 年に市制施行 5 周年を記念して制定)

市の木 (クスノキ)



勝部の宮の森で今もうつ然たる巨木が見られるクスノキは、常緑で、わが国に産する樹木のうちで最大になるものです。葉は長楕円形革質で佳香があります。

そして、この若葉が美しいのは黄白色の小花をつける 5 月頃です。成長も早く、雄大で力強い木です。

(昭和 50 年に市制施行 5 周年を記念して制定)

